女川原子力発電所第2号	号機 工事計画審査資料
資料番号	02-補-E-18-0500-1_改 3
提出年月日	2021年9月7日

# 補足-500-1 設計及び工事に係る品質マネジメントシステムについて

# 2021年9月

# 東北電力株式会社

目 次

1. 設計及び工事に係る品質マネジメントシステムの関係について

- 2. 設工認として必要な設計,工事及び検査の流れについて
- 3. 設計,工事及び検査で作成される各様式の関係
- 4. 設計及び工事に係る品質マネジメントシステムに関する説明書

#### 1. 設計及び工事に係る品質マネジメントシステムの関係について

1. 当社の品質保証体制における設計及び工事に係る品質マネジメントシステムについて

当社は、「原子力施設の保安のための業務に係る品質管理に必要な体制の基準に関する規則」(以下 「品管規則」という。)に基づき、設置変更許可申請書本文第十一号の「発電用原子炉施設の保安のた めの業務に係る品質管理に必要な体制の整備に関する事項」(以下「本文十一号」という。)に、健全 な安全文化を育成及び維持するための活動を含めた、原子炉施設の設計、工事及び検査段階から運転段 階に係る品質マネジメントシステムを確立し、実施し、評価確認し、継続的に改善することを定めてい る。また、本文十一号に従い、発電所における保安活動に係る品質マネジメントシステムを、保安規定 品質マネジメントシステム計画として定め、組織が品質マネジメントシステムに必要なプロセスを明確 にすること、そのプロセスを組織に適用することを「原子力品質保証規程」に定めている。「設計及び 工事に係る品質マネジメントシステム」は、本文十一号を踏まえ、保安規定品質マネジメントシステム 計画に基づき、設計及び工事に係る具体的な品質管理の方法、組織等の計画された事項を記載したもの である。

2. 設計及び工事に係る品質マネジメントシステムの記載内容について

「設計及び工事に係る品質マネジメントシステム」は、当社の「原子力品質保証規程」で定めるQM S活動を踏まえ、設計及び工事に係る具体的な品質管理の方法、組織等の計画された事項を記載し、設 計・工事・検査の各プロセスの骨格を記載している。

「設計及び工事に係る品質マネジメントシステムに関する説明書」は、「設計及び工事に係る品質マネジメントシステム」に基づき、設計・工事・検査の各プロセスを実現するための具体的な方法(設計に係る品質管理の方法で行った実績、工事・検査に係る品質管理の方法、組織等の具体的な計画)を記載している。

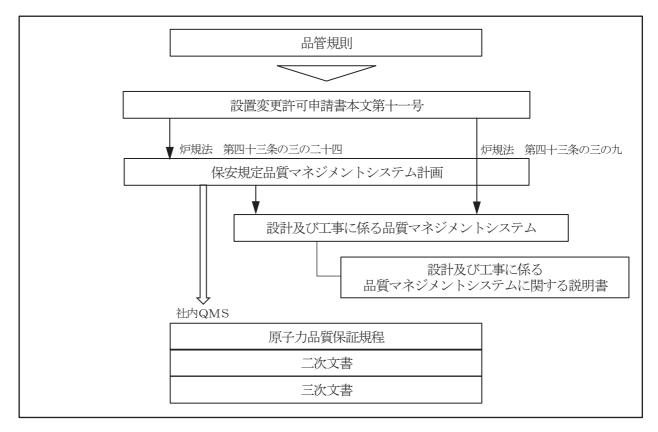
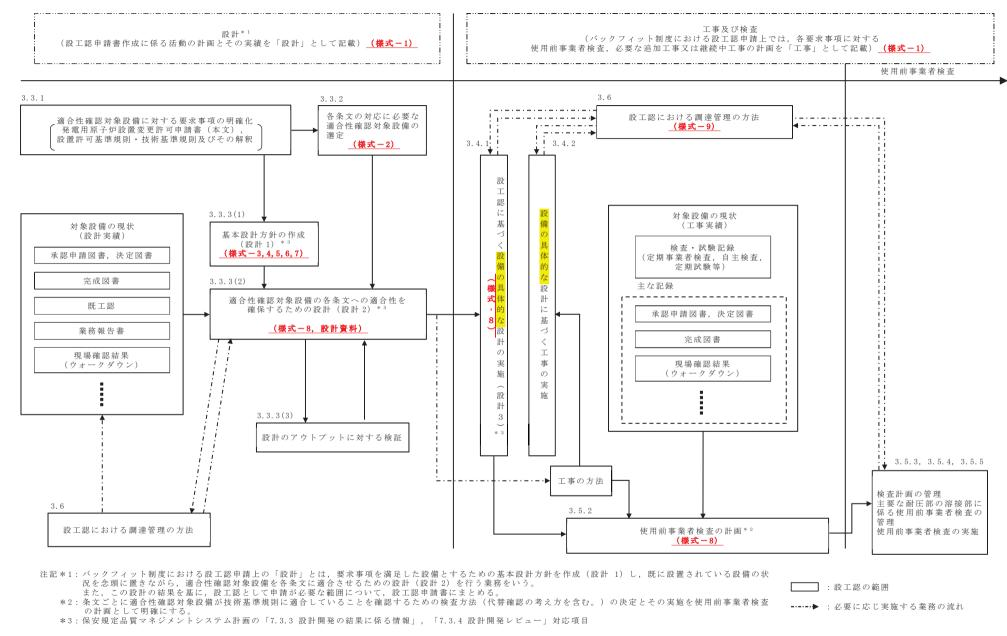
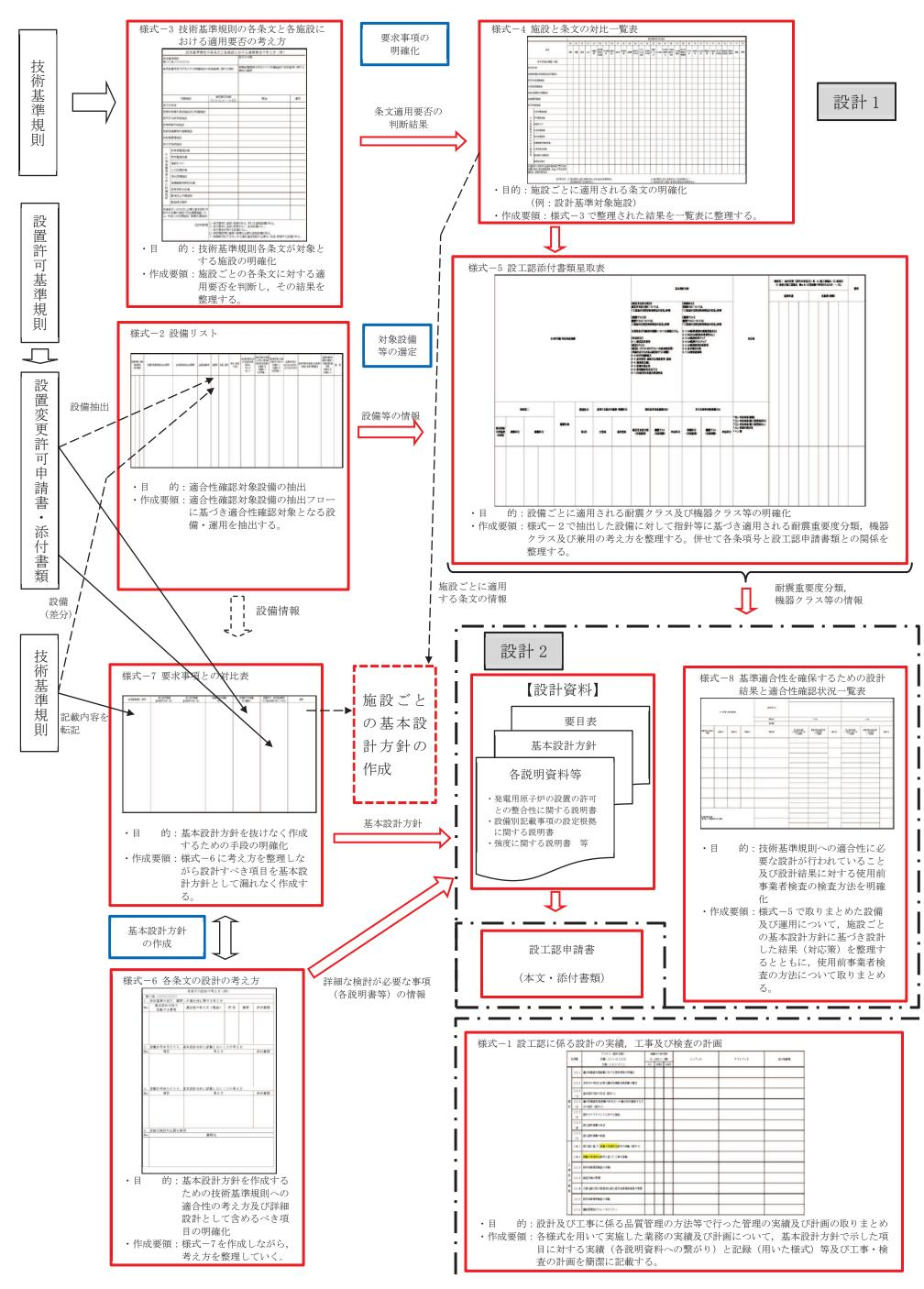


図1 当社の品質マネジメントシステムの関係



2. 設工認として必要な設計,工事及び検査の流れについて

3. 設計,工事及び検査で作成される各様式の関係



ω

## 様式-1の記載について

### 基本的な考え方

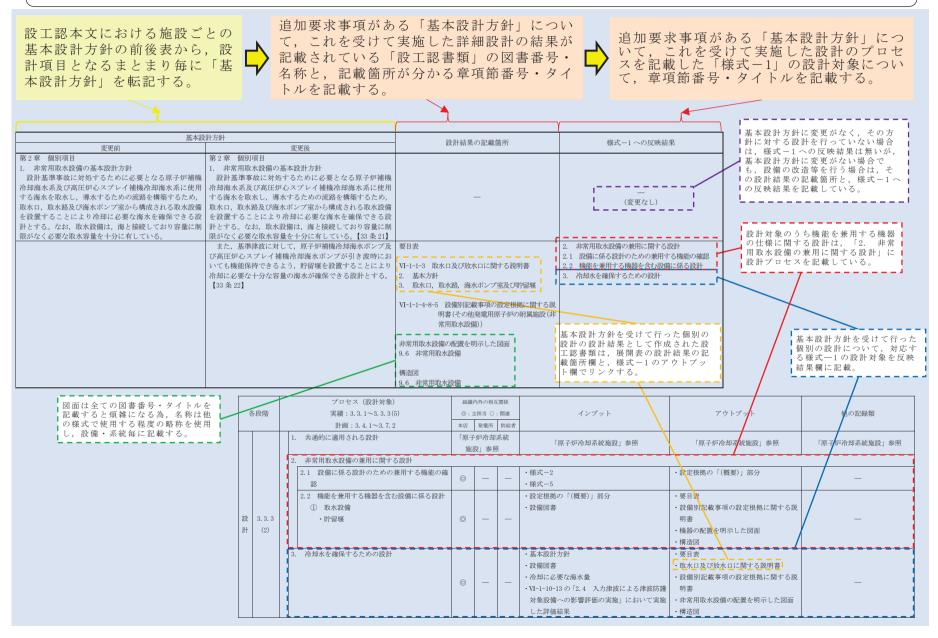
「設計及び工事に係る品質マネジメントシステムに関する説明書」に基づき,設工認書類で示している設計結果について,そのプロセス (設計対象)における組織内外の相互関係を星取りで示すとともに,インプット,アウトプット及び他の記録類について,箇条書きで記載する。

施設区分毎に以下を基本として作成する。					柞	兼Ξ	ť-	-1 (記載例)	)	
<ol> <li>① 3.3.1~3.3.3 (1)のプロセスとして、「適合性確認対象設備</li> </ol>	٦	_					10 T II	こ似る設計の実現、工業及び検索の計画		
備に対する要求事項の明確化」から,「基本設計方針の作 成(設計 1)」までの具体的な活動実績としてのインプッ		÷	£18	プロセス (設計対象) 漢値:3.3.1~3.3.3(6) 計画:3.4.1~3.7.2		内川へ回 創作日 〇 日間町		インプット	アクトプット	他の記録類
ん (設計 1) 」までの具体的な活動実績としてのインノッ ト,アウトプット及び他の記録類を記載する。		Π	3.3.1	適合性論範対象設備に対する要求事項の明論化	0	-	-	<ul> <li>設置定更許可申請書</li> <li>設置許可盖導規則</li> <li>技術基準規則</li> </ul>	-	-
23.3.3(2)については,まず設計2としての基本的なプロセス を①と同様に記載し,共通的に適用される設計について,原			3. 3. 2	各央大の対応に必要な適合性確認対象設備の構定	0	-	-	<ul> <li>設置変更許可申請書</li> <li>設置許可基準規則</li> <li>安全審查指針</li> <li>技術基準規則</li> <li>旧技術基準規則</li> </ul>	- 勝式2	<ul> <li>工事計算認可申請に係る品証様式お よび基本教計方計の値別レビュー要 値「晶証様式のチェックシート」</li> </ul>
子炉冷却系統施設を呼び込む記載を行う。	-		3.3.3	基本設計方針の作成(設計 1)				<ul> <li>様式-2</li> <li>技術基準規則</li> <li>様式-2</li> <li>様式-4</li> <li>本用伊相則別差第二</li> </ul>	- 様式-3 - 様式-4 - 様式-5	<ul> <li>工事計画部可申請に係る品証様式お とび基本設計力計の値別レビュー要 値「品証様式のチェックシート」</li> </ul>
③基本設計方針を受けて行った個別の設計については,基本設計方針や説明書の項目を参照し,纏まりが分かる程度のタイトルをつけて設計対象の項目分けを行う。			(1)		0	-	-	<ul> <li>美州市地区均安那二</li> <li>技術基準規則</li> <li>設置支更許可申請書</li> <li>設置許可基準規則</li> <li>技術基準規則</li> <li>技術基準規則</li> <li>支工部科+944</li> </ul>	・様式−6 ・様式−7 ・様式−5	
				適合性確認対象設備の各条文への適合性を確保するた めの設計(設計2)	0	-	-	· 様式2 · 様式5 · 基本設計方針	<ul> <li>様式-8の「家工記設計結果(要目表)/設計方針)」</li> </ul>	-
④それぞれの設計対象について、組織内外の相互関係(調達の 有無)を星取りで記載する。		R		1. 共通的に適用される数計		ト炉油却 数」参照	ALC OF	「原子炉治却系统施設」参照	「原子炉冷却系统施設」参照	「原子炉冷却系统施設」参照
日二ノと生以ノて記載ノン。				<ol> <li>非常用取水設備の兼用に関する設計</li> <li>2.1 設備に係る設計のための兼用する機能の確</li> </ol>		_		・様式-2	・設定根拠の「(概要)」部分	5.2
⑤それぞれの設計対象について、何をインプットに設計を行ったか、最終的な設計結果がどの設工認書類に記載された	-		3. 3. 3 (2)	部 2.2 株純を美用する株器を含む歌傳に係る数件 ① 取水取得 ・評価項	0	-	-	- 様式5 - 設定視想の「(報要)」部分 - 設備図書	<ul> <li>要目表</li> <li>設備別記載事項の設定供述に関する 説明音</li> <li>場面の設金明示した図面</li> </ul>	-
かをインプット及びアウトプット欄に箇条書きで記載す る。 ⑥調達を行っている場合はインプットに「業務報告書」を記載				3. 冷却水を確保するための取針	0	-	-	<ul> <li>基本説針方針</li> <li>設備図書</li> <li>※例応に必要な液水量</li> <li>*17-1-10-13 の「2.4 入力増速による</li> <li>滞放防備力量数値への影響評価の実現」において実施した評価結果</li> </ul>	サルム - 第日会 - 数年別記載事項の設定性的に関する 数明書 - 排業用取水数量の設置を明示した回 - 構造回	-
し,他の記録類に「仕様書」を記載する。		H	3.3.3	設計のアウトプットに対する検証	0	-	-	・様式-2~様式-8	-	・基本設計アウトプット
⑦3.3.3(3)~(5)のプロセスについても①と同様に記載する。			(3) 3.3.3 (4)	設工記申請書の作成	0	-	-	<ul> <li>設計1</li> <li>設計2</li> <li>工事の方法</li> </ul>	- 設工能中請書変	<ul> <li>工事計画認可申請 申請書類の記載</li> <li>の適切性確認要領「適切性確認チェ ックシート」</li> </ul>
			3.3.3	設工認申請書の未認	۲	-	-	· 設工認申請書変	- 設工肥中論書	·原子炉施設保安委員会職事録
  ⑧「設計及び工事に係る品質マネジメントシステムに関する説				設工認に基づく <mark>設備の具体的な</mark> 設計の実施(設計3)	-	٥	0	·設計資料 ·黨務報告書	・様式-8の「設備の具体的設計結果」 環	・仕様書
明書 に示した工事及び検査の段階 (3.4.1~3.7.2) につい			3.4.2	設備の具体的な設計に基づく工事の実施	-	٢	0	<ul> <li>・ 仕様書</li> <li>・ 工事の方法</li> </ul>	・工事記録	
ては,計画としての組織内外の相互関係と,具体的な活動計 画としてのインプット,アウトプット及び他の記録類を記載		표 후 전 び	3. 5. 2	使用的事業者候室の計画	T.	٥	0	<ul> <li>様式-8の「設工総設計結果(要目数 /設計方計)」構及び「設備の具体的 設計結果」構</li> <li>工事の方法</li> </ul>		-
する。				検査計画の管理 主要な耐圧筋の溶接部に係る使用前事業者検査の管理	-	0	0	<ul> <li>適合性確認の検査計画</li> <li>溶検試料細一覧券</li> </ul>	<ul> <li>検査収得書</li> <li>: 工事記録</li> </ul>	-
-				主要な耐化剤の溶体剤に除って用用辛業を検索の管理 使用前事業者検査の実施	-	0	0	* 福田町井福一支版 ・様式-8の「確認方法」欄 ・工事の方法	· 於支资额書	- 
⑨実績と計画の区別については、プロセスの見出し行に記載す						٢	-	<ul> <li>・ 検安要領書</li> </ul>	• 検査記録	-
	Π		3.7.2	職別管理及びトレーサビリティ	-	0	0	-	· 検査記録	-

## 様式-1展開表について

#### 基本的な考え方

基本設計方針の変更に対する設計の結果が、どの設工認書類のどこに記載しているかを明確にし、その設計プロセスを様式-1 のどこに記載したかを整理する。



4. 設計及び工事に係る品質マネジメントシステムに関する説明書

次

R 3	
VI-1-10-1	
Θ	
02	

		頁
1.	概要	. 1
2.	基本方針	. 1
3.	設計及び工事の計画における設計,工事及び検査に係る品質管理の方法等	. 3
:	3.1 設計,工事及び検査に係る組織(組織内外の相互関係及び情報伝達含む)	. 3
	3.1.1 設計に係る組織	. 3
	3.1.2 工事及び検査に係る組織	. 4
	<ol> <li>3.1.3 調達に係る組織</li> </ol>	
	3.2 設工認における設計,工事及び検査の各段階とそのレビュー	
	3.2.1 設計及び工事のグレード分けの適用	. 7
	3.2.2 設計,工事及び検査の各段階とそのレビュー	. 7
:	3.3 設計に係る品質管理の方法	11
	<ol> <li>3.3.1 適合性確認対象設備に対する要求事項の明確化</li> </ol>	
	<ol> <li>3.3.2 各条文の対応に必要な適合性確認対象設備の選定</li> </ol>	11
	3.3.3 設工認における設計及び設計のアウトプットに対する検証	
	3.3.4 設計における変更	28
:	3.4 工事に係る品質管理の方法	
	3.4.1 設工認に基づく <mark>設備の具体的な</mark> 設計の実施(設計 3)	
	3.4.2 <mark>設備の具体的な</mark> 設計に基づく工事の実施	
:	3.5 使用前事業者検査の方法	
	3.5.1 使用前事業者検査での確認事項	
	3.5.2 使用前事業者検査の計画	
	3.5.3 検査計画の管理	
	<ol> <li>3.5.4 主要な耐圧部の溶接部に係る使用前事業者検査の管理</li> </ol>	
	3.5.5         使用前事業者検査の実施	
:	3.6         設工認における調達管理の方法	
	3.6.1 供給者の技術的評価	
	3.6.2       供給者の選定	
	3.6.3 調達製品の調達管理	
	3.6.4         供給者に対する品質監査	
	3.6.5         設工認における調達管理の特例	
:	3.7 記録,識別管理,トレーサビリティ	
	3.7.1       文書及び記録の管理         3.7.1       文書及び記録の管理	
	3.7.2 識別管理及びトレーサビリティ	
	3.8 不適合管理	47

4.	適合性	<b>t確認対象設備の施設管理</b> 4	8
4.	1 使	用開始前の適合性確認対象設備の保全4	8
	4.1.1	新規制基準施行以前に設置している設備4	8
	4. 1. <mark>2</mark>	工事を着手し設置が完了している常設又は可搬の設備4	8

- 4.1.3 設工認の認可後に工事を着手し設置が完了する常設又は可搬の設備..... 48
- 4.2 使用開始後の適合性確認対象設備の保全..... 48

様式-	- 1	設工認に係る	設計の実績	1, 工	事及び権	資金の計	画(例	])		••••	 50
様式-	-2(1	$(2/2) \sim (2/2)$	設備リスト	、(例)	)						 51
様式-	- 3	技術基準規則	の各条文と	各施調	設におけ	る適用	要否の	考え方	(例)		 53
様式-	-4(1	$(2/2) \sim (2/2)$	施設と条う	ての対応	比一覧表	長 (例)					 54
様式-	- 5	設工認添付書	類星取表	(例)							 56
様式-	- 6	各条文の設計	の考え方	(例)							 57
様式-	- 7	要求事項との	対比表(例	〕)							 58
様式-	- 8	基準適合性を	確保するた	こめの	設計結果	見と適合(	性確認	状況一	覧表	(例)	 59
様式-	- 9	適合性確認対	象設備ごと	の調	達に係る	ら管理の					
					ы» л			/ →n, /#+; H	H K )	$(I_{\tau})$	0.0

グレード及び実績(設備関係)(例)....60

添付 1	当社におけるグレード分けの考え方	61
添付 2	技術基準規則ごとの基本設計方針の作成に当たっての基本的な考え方	67
添付 3	設工認における解析管理について	69
添付 4	当社における設計管理・調達管理について	76

#### 1. 概要

本資料は,設計及び工事の計画(以下「設工認」という。)の「設計及び工事に係る 品質マネジメントシステム」(以下「設工認品質管理計画」という。)及び女川原子力 発電所原子炉施設保安規定(以下「保安規定」という。)に基づき,設工認の技術基準 規則等に対する適合性の確保に必要な設計に係る品質管理の方法により行った管理の実 績又は行おうとしている管理の計画について記載するとともに,工事及び検査に係る品 質管理の方法,組織等についての具体的な計画を記載する。

2. 基本方針

本資料では,設工認における,「設計に係る品質管理の方法により行った管理の実績 又は行おうとしている管理の計画」及び「工事及び検査に係る品質管理の方法,組織等 <u>についての</u>具体的な計画」を,以下のとおり説明する。

# 様式-1

(1) 設計に係る品質管理の方法により行った管理の実績又は行おうとしている管理の 計画

「設計に係る品質管理の方法により行った管理の実績又は行おうとしている管理 の計画」として、以下に示す2つの段階を経て実施した設計の管理の方法を「3. 設 計及び工事の計画における設計、工事及び検査に係る品質管理の方法等」に記載す る。

具体的には、組織について「3.1 設計,工事及び検査に係る組織(組織内外の 相互関係及び情報伝達含む)」に、実施する各段階について「3.2 設工認におけ る設計,工事及び検査の各段階とそのレビュー」に、品質管理の方法について 「3.3 設計に係る品質管理の方法」に、調達管理の方法について「3.6 設工認に おける調達管理の方法」に、文書管理、識別管理及びトレーサビリティについて 「3.7 記録、識別管理、トレーサビリティ」に、不適合管理の方法について「3.8 不適合管理」に記載する。

また,これらの方法により行った管理の具体的な実績を,様式-1「設工認に係 る設計の実績,工事及び検査の計画(例)」(以下「様式-1」という。)に取り まとめる。

- a. 実用炉規則別表第二対象設備のうち,設工認対象設備に対する技術基準規則の条 文ごとの基本設計方針の作成
- b. 前項a. で作成した条文ごとの基本設計方針を基に,実用炉規則の別表第二に示された事項に対して必要な設計を含む技術基準規則等への適合に必要な設備の設計 (作成した条文ごとの基本設計方針に対し,設工認申請時点で設置している設備, 並びに工事を継続又は完了している設備の設計実績等を用いた技術基準規則等への 適合に必要な設備の設計を含む。)

1

က

これらの設計に係る記載事項には,設計の要求事項として明確にしている事項及 びそのレビューに関する事項,設計の体制として組織内外の相互関係,設計・開発 の各段階におけるレビュー等に関する事項並びに外部の者との情報伝達に関する事 項等を含めて記載する。

様式-1

(2) 工事及び検査に係る品質管理の方法,組織等についての具体的な計画

「工事及び検査に係る品質管理の方法,組織等についての具体的な計画」として, 設工認申請時点で設置している設備,工事を継続又は完了している設備を含めた設 工認対象設備の工事及び検査に係る品質管理の方法を「3. 設計及び工事の計画に おける設計,工事及び検査に係る品質管理の方法等」に記載する。

具体的には、組織について「3.1 設計,工事及び検査に係る組織(組織内外の 相互関係及び情報伝達含む)」に、実施する各段階について「3.2 設工認におけ る設計,工事及び検査の各段階とそのレビュー」に、品質管理の方法について 「3.4 工事に係る品質管理の方法」及び「3.5 使用前事業者検査の方法」に、調 達管理の方法について「3.6 設工認における調達管理の方法」に、文書管理、識 別管理及びトレーサビリティについて「3.7 記録,識別管理、トレーサビリティ」 に、不適合管理の方法について「3.8 不適合管理」に記載する。

また,これらの工事及び検査に係る品質管理の方法,組織等についての具体的な 計画を,様式-1に取りまとめる。

工事及び検査に係る記載事項には,工事及び検査に係る要求事項として明確にす る事項及びそのレビューに関する事項,工事及び検査の体制として組織内外の相互 関係(使用前事業者検査の独立性,資源管理及び物品の状態保持に関する事項を含 む。),工事及び検査に必要なプロセスを踏まえた全体の工程及び各段階における 監視測定,妥当性確認及び検査等に関する事項(記録,識別管理,トレーサビリテ ィ等に関する事項を含む。)並びに組織の外部の者との情報伝達に関する事項等を 含めて記載する。

(3) 設工認対象設備の施設管理

適合性確認対象設備は,設工認申請時点で設置している設備も含まれているが, これらの設備は,必要な機能・性能を発揮できる状態に維持されていることが不可 欠であり,その維持の管理の方法について「4. 適合性確認対象設備の施設管理」 で記載する。

(4) 設工認で記載する設計,工事及び検査以外の品質保証活動

設工認に必要な設計,工事及び検査は,設工認品質管理計画に基づく品質マネジ メントシステム体制の下で実施するため,上記以外の,責任と権限(保安規定品質

က

マネジメントシステム計画「5. 経営責任者等の責任」),原子力安全の重視(保 安規定品質マネジメントシステム計画「5.2 原子力の安全の確保の重視」),必要 な要員の力量管理を含む資源の管理(保安規定品質マネジメントシステム計画「6. 資源の管理」)及び不適合管理を含む評価及び改善(保安規定品質マネジメントシ ステム計画「8. 評価及び改善」)については,保安規定品質マネジメントシステ ム計画に従った管理を実施する。

また,当社の品質保証活動は,健全な安全文化を育成及び維持するための活動と 一体となった活動を実施している。

 設計及び工事の計画における設計,工事及び検査に係る品質管理の方法等 設工認における設計,工事及び検査に係る品質管理は,保安規定品質マネジメントシ ステム計画として記載している品質マネジメントシステムに基づき実施する。

以下に、設計、工事及び検査、調達管理等のプロセスを示す。

3.1 設計,工事及び検査に係る組織(組織内外の相互関係及び情報伝達含む)

設工認に基づく設計,工事及び検査は,図3.1-1に示す本店組織及び発電所組織 に係る体制で実施する。

また,設計(「3.3 設計に係る品質管理の方法」),工事(「3.4 工事に係る 品質管理の方法」),検査(「3.5 使用前事業者検査の方法」)並びに調達 (「3.6 設工認における調達管理の方法」)の各プロセスを主管する箇所を表3.1 -1に示す。

表3.1-1に示す各プロセスを主管する箇所の長は,担当する設備に関する設計, 工事及び検査,調達について,責任及び権限を持ち,各プロセスを主管する箇所に 属するグループが実施する設工認に係る活動を統括する。

図3.1-1に示す 各主任技術者は、それぞれの職務に応じた監督を行うとともに、 相互の職務について適宜情報提供を行い、意思疎通を図る。

設計から工事への設計結果の伝達,当社から供給者への情報伝達等,組織内外や 組織間の情報伝達については,設工認に従い確実に実施する。

3.1.1 設計に係る組織 設計に係る体制

設工認に基づく設計は、図3.1-1に示す<mark>設計を</mark>主管<mark>する</mark>箇所(以下「設計を 主管する箇所」という。)が実施する。

なお、本設工認に係る設計の対象は広範囲に及ぶことから、原子力部長の責 任の下に、設計に必要な資料(以下「設計資料」という。)の作成を行うため、 図3.1-1に示す設工認対応チームの体制を定めて設計に係る活動を実施する。 設工認対応チームの各チームが作成した設計資料については、これらを作成 した各チームにおいて,「3.2 設工認における設計,工事及び検査の各段階と そのレビュー」及び「3.3設計に係る品質管理の方法」に示すとおりの設計結 果となっていることを 審査し,図3.1-1に示す設計を主管する箇所において承 認する体制とする。

また,設工認に基づき実施した施設ごとの具体的な体制について,設工認に 示す設計の段階ごとに様式-1に取りまとめる。

3.1.2 工事及び検査に係る組織

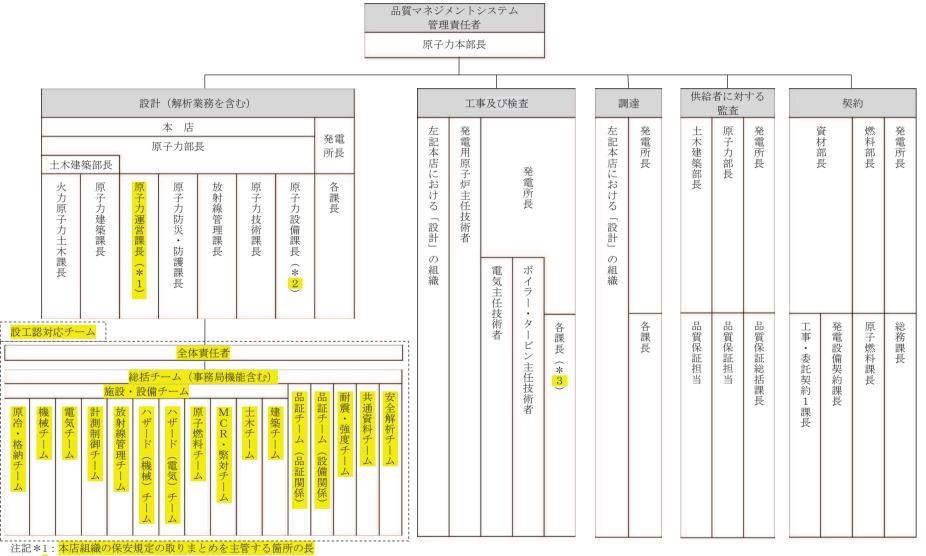
設工認に基づく工事<mark>及び</mark>検査は、表3.1-1に示<mark>す工</mark>事を主管する箇所<mark>及び</mark>検 査を担当する箇所<mark>で</mark>実施する。

#### 様式-1 また,設工認に基づき実施する施設ごとの具体的な体制について,設工認に 示す工事及び検査の段階ごとに様式-1に取りまとめる。

3.1.3 調達に係る組織 設工認に基づく調達は、表3.1-1に示す本店組織及び発電所組織の調達を主 管する箇所で実施する。

様式-1	また、設工認に基づき実施した、あるいは実施する施設ごとの具体的な体制
	について,設工認に示す設計,工事及び検査の段階ごとに様式-1に取りまと
	める。

O 2 ① VI-1-10-1 R 3



\*<mark>2</mark> : 設工認申請書の提出手続きを主管する箇所の長

\*3:検査の取りまとめを主管する箇所の長は、検査課長

図3.1-1 設工認の各プロセスに関する体制

СЛ

	プロセス	セスを主官する固所 主管箇所
3. 3	設計に係る品質管理の方法	<ul> <li>(本店)</li> <li>原子力運営</li> <li>原子力防災・防護</li> <li>放射線管理</li> <li>原子力技術</li> <li>原子力設備</li> <li>土木建築部</li> <li>火力原子力土木</li> <li>原子力建築</li> <li>(発電所)</li> <li>技術統括部</li> <li>環境・燃料部</li> <li>保全部</li> <li>土木建築部</li> </ul>
3.4	工事に係る品質管理の方法	(本店) 原子力 <mark>部</mark> 土木建築 <mark>部</mark> (発電所) 品質(紅紅
3.5	使用前事業者検査の方法	技術統括部 環境・燃料部 保全部 土木建築部 発電部
3.6	設工認における調達管理の方法	(本店) 資材部 燃料部 原子力部 土木建築部 (発電所) 品質保部 技術統括部 環境・燃料部 保全部 土木建築部 発電部

表3.1-1 各プロセスを主管する箇所

3.2 設工認における設計,工事及び検査の各段階とそのレビュー

3.2.1 設計及び工事のグレード分けの適用

設計及び工事のグレード分けは、原子炉施設の安全上の重要性に応じて、添付1「当社におけるグレード分けの考え方」に示すグレード分けの考え方を適用し、管理を実施する。

ただし、本設工認における設計は、新規制基準施行以前から設置している設備並びに工事を継続又は完了している設備の設計実績等を用いた技術基準規則 等への適合性を確保するために必要な設備の設計である。

したがって、本設工認の設計には、設計及び工事のグレード分けによらず、 全ての適合性確認対象設備を、「3.3 設計に係る品質管理の方法」に示す設計 で管理する。

なお,「3.4.1 設工認に基づく設備の具体的な設計の実施(設計3)」以降 の段階で新たに設計及び工事を実施する場合は,設計及び工事のグレード分け の考え方を適用し,管理を実施する。

3.2.2 設計,工事及び検査の各段階とそのレビュー

設工認における必要な設計,工事及び検査の流れは,設工認品質管理計画の とおりである。

設工認における設計,工事及び検査の各段階と保安規定品質マネジメントシ ステム計画との関係を表3.2-1に示す。

(1) 実用炉規則別表第二対象設備に対する管理

適合性確認に必要な作業と検査の繋がりを図3.2-1に示す。

設計、工事を主管する箇所の長又は検査実施責任者は、設計、工事及び検査

の各段階において要求事項に対する適合性を確認した上で、次の段階に進める。

また,設計及び工事を主管する箇所の長は,表3.2-1に示す「保安規定品質 マネジメントシステム計画の対応項目」ごとのアウトプットに対するレビュー を実施する。

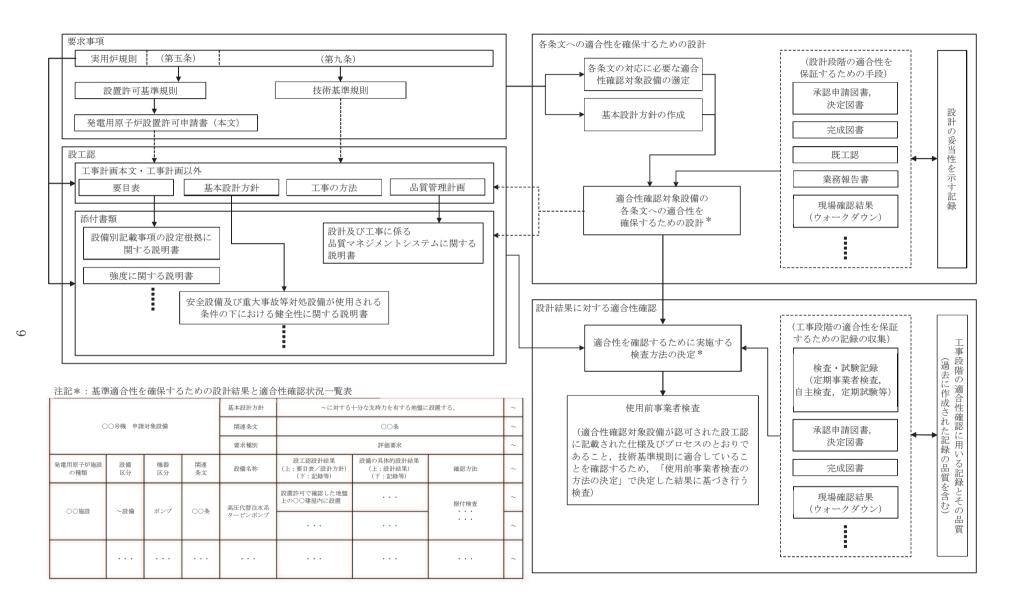
設計の各段階におけるレビューは,保安規定品質マネジメントシステム計画 「7.3.4 設計開発レビュー」に基づき設計の結果が要求事項を満たせるかどう かを評価し,問題を明確にし,必要な処置を提案する。

適切な段階において図3.1-1に示された箇所で当該設備の設計に関する力量 を有する専門家を含めて設計の各段階におけるレビューを実施するとともに、 「原子力QMS 文書管理・記録管理要領」に基づき記録を管理する。

設計におけるレビューの対象となる段階を<mark>表</mark>3.2-1に「\*」で明確にする。 なお,実用炉規則別表第二対象設備のうち,設工認申請(届出)が不要な工 事を行う場合は,設工認品質管理計画のうち,必要な事項を適用して設計,工 事及び検査を実施し,認可された設工認に記載された仕様及びプロセスのとお りであること,技術基準規則に適合していることを使用前事業者検査により確 認する。

(2) 主要な耐圧部の溶接部に対する管理

設工認のうち,主要な耐圧部の溶接部に対する必要な検査は,「3.4 工事 に係る品質管理の方法」,「3.5 使用前事業者検査の方法」及び「3.6 設工 認における調達管理の方法」に示す管理(表3.2-1における「3.4.1 設工認 に基づく設備の具体的な設計の実施(設計3)」~「3.6 設工認における調達 管理の方法」)のうち,必要な事項を適用して検査を実施し,認可された設工 認に記載された仕様及びプロセスのとおりであること,技術基準規則に適合し ていることを使用前事業者検査により確認する。 O 2 ① VI-1-10-1 R 3



		<u> </u>	窓における設計, 上事	一次 0 " 灰 旦 0 7 百 段 阳
		·	保安規定品質マネ	
	名	各段階	ジメントシステム	概 要
			計画の対応項目	
	0.0	設計に係る品質管	7.3.1 設計開発計	適合性を確保するために必要な設計
	3.3	理の方法	画	を実施するための計画
		適合性確認対象設	7.3.2 設計開発に	設計に必要な技術基準規則等の要求
	3.3.1	備に対する要求事	用いる情報	事項の明確化
	0.0.1	項の明確化		
		各条文の対応に必		技術基準規則等に対応するための設
	3.3.2	要な適合性確認対		備・運用の抽出
	ა. ა. ∠			· 運用の油山
	0, 0, 0, (1)	象設備の選定		
設	3.3.3(1)	基本設計方針の作	7.3.3 設計開発の	要求事項を満足する基本設計方針の
設計	*	成 (設計1)	結果に係る情報	作成
		適合性確認対象設	7.3.3 設計開発の	適合性確認対象設備に必要な設計の
	3.3.3(2)	備の各条文への適	結果に係る情報	実施
	*	合性を確保するた		
		めの設計(設計2)		
		設計のアウトプッ	7.3.5 設計開発の	基準適合性を確保するための設計の
	3.3.3(3)	トに対する検証	検証	妥当性のチェック
	3.3.4	設計における変更	7.3.7 設計開発の	設計対象の追加や変更時の対応
	*		変更の管理	
		設工認に基づく設	7.3.3 設計開発の	設工認を実現するための具体的な設
	3.4.1	備の具体的な設計	結果に係る情報	라 라
	*	の実施(設計3)	7.3.5 設計開発の	H 1
	•		検証	
		設備の具体的な 設	小天印山	適合性確認対象設備の工事の実施
	3.4.2	計に基づく工事の		過日上催配內家 <b></b> (加) 二 手 (7 关 加)
	3.4.2	前に塗りて工事の    実施		
				適合性確認対象設備が、認可された
		使用前事業者検査		
	3. 5. 1	での確認事項		設工認に記載された仕様及びプロセ
-				スのとおりであること、技術基準規
				則に適合していること
工事及		使用前事業者検査	7.1 個別業務に必	適合性確認対象設備が、認可された
		の計画	要なプロセスの計	設工認に記載された仕様及びプロセ
び 検	3.5.2		画	スのとおりであること、技術基準規
査				則に適合していることを確認する計
				画と方法の決定
		検査計画の管理		使用前事業者検査を実施する際の工
	3.5.3			程管理
		主要な耐圧部の溶		主要な耐圧部の溶接部に係る使用前
	3.5.4	接部に係る使用前		事業者検査を実施する際のプロセス
		事業者検査の管理		の管理
		使用前事業者検査	7.3.6 設計開発の	適合性確認対象設備が、認可された
		の実施	妥当性確認	過日日確認対象設備が,認可された 設工認に記載された仕様及びプロセ
	3.5.5	♥犬心	女ヨ114141認	取工誌に記載された仕様及びクロビ   スのとおりであること,技術基準規
<u> </u>			查等	則に適合していることを確認
調		設工認における調	7.4 調達	適合性確認に必要な、設計、工事及
調達	3.6	達管理の方法	8.2.4 機器等の検	び検査に係る調達管理
			査等	
シン┾≓⊐	¥ . [2 9 9	1 11 11 11 11 11 11 11 11 11 11 11 11 1	木の夕印叱してのレレ	、ユー」でいう、保安規定品質マネジメ

表 3.2-1 設工認における設計,工事及び検査の各段階

注記\*:「3.2.2 設計,工事及び検査の各段階とそのレビュー」でいう,保安規定品質マネジメントシステム計画の「7.3.4 設計開発レビュー」の対応項目

3.3 設計に係る品質管理の方法

設計を主管する箇所の長は,設工認における技術基準規則等への適合性を確保す るための設計として,「要求事項の明確化」,「適合性確認対象設備の選定」, 「基本設計方針の作成」及び「適合性を確保するための設計」,「設計のアウトプ ットに対する検証」の各段階を実施する。

以下に<mark>それぞれ</mark>の活動内容を示す。

3.3.1 適合性確認対象設備に対する要求事項の明確化

設工認に必要な要求事項<mark>は,以下のとおりとする。</mark>

- 「実用発電用原子炉及びその附属施設の位置、構造及び設備の基準に関する規則(平成25年原子力規制委員会規則第5号)」(以下「設置許可基準規則」という。)に適合しているとして許可された「女川原子力発電所発電用原子炉設置変更許可申請書」(以下「設置変更許可申請書」という。)
- ·設置許可基準規則
- ·技術基準規則

また、必要に応じて以下を参照する。

- ・設置変更許可申請書の添付書類
- ・設置許可基準規則の解釈
- 技術基準規則の解釈
- 3.3.2 各条文の対応に必要な適合性確認対象設備の選定

設計を主管する箇所の長は,適合性確認対象設備に対する技術基準規則等へ の適合性を確保するため,設置変更許可申請書に記載されている設備及び技術 基準規則への対応に必要な設備(運用を含む。)を,実際に使用する際の系統 又は構成で必要となる設備を含めて,適合性確認対象設備として以下に従って 抽出する。

様式-2	適合性確認対象設備を明確にするため、設工認に関連する工事において追
	加・変更となる設備・運用のうち、設工認の対象となる設備・運用を、要求事
	項への適合性を確保するために実際に使用する際の系統・構成で必要となる設
	備・運用を考慮しつつ図3.3-1に示すフローに基づき抽出する。
	なお,本設工認においては <mark>,図</mark> 3.3-2に示すフロー図に基づき抽出する。
	(1) 設計基準対象施設
	抽出した結果を様式-2(1/2 <mark>)「</mark> 設備リスト(例) (設計基準対象施設)」
	(以下「様式-2 <mark>(1/2)</mark> 」という。)の該当する条文の設備等欄に整理するとと
	もに,設備/運用,既設/新設/改造,追加要求事項に対して必須の設備・運
	用の有無,実用炉規則別表第二のうち,要目表に該 <mark>当の</mark> 有無,既工認での記載

19

様式-2

の有無,実用炉規則別表第二に関連する施設・設備・機器区分及び設置変更許 可申請書添付書類八主要設備記載の有無等を,様式-2(1/2)の該当する各欄 で明確にする。

(2) 重大事故等対処設備

抽出した結果を様式-2(2/2) 「設備リスト (例)(重大事故等対処設備)」 (以下「様式-2(2/2)」という。)の該当する条文の「設備等」欄に整理す るとともに,設置変更許可申請書添付書類八での設備仕様記載の有無,系統機 能等,設備種別(既設/改造/新設,常設/可搬),設備/運用,詳細設計に 関する事項及び実用炉規則別表第二に関連する施設・設備・機器区分等を,様 式-2(2/2)の該当する各欄で明確にする。

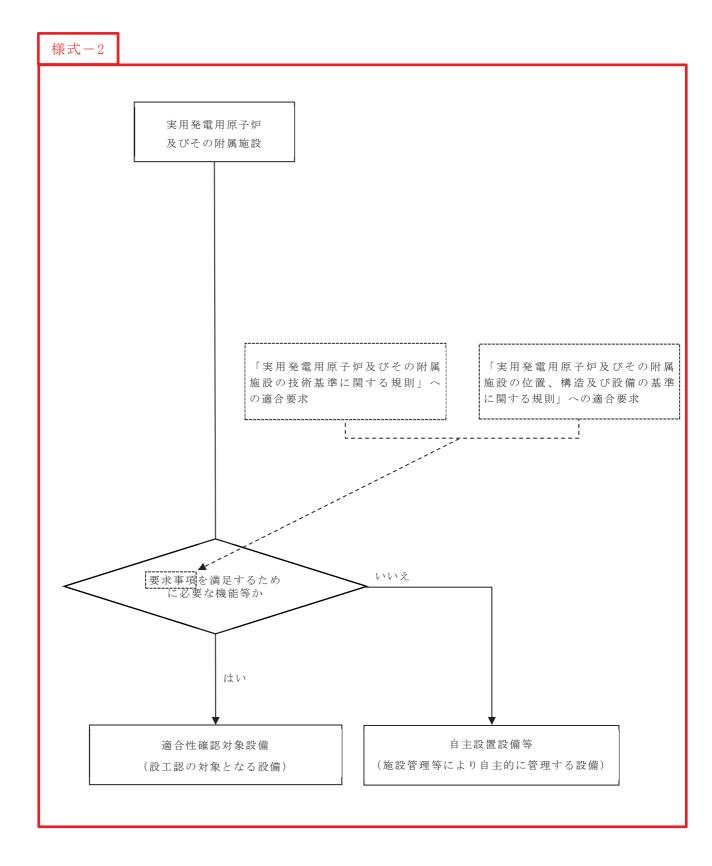


図3.3-1 適合性確認対象設備の抽出について(1)

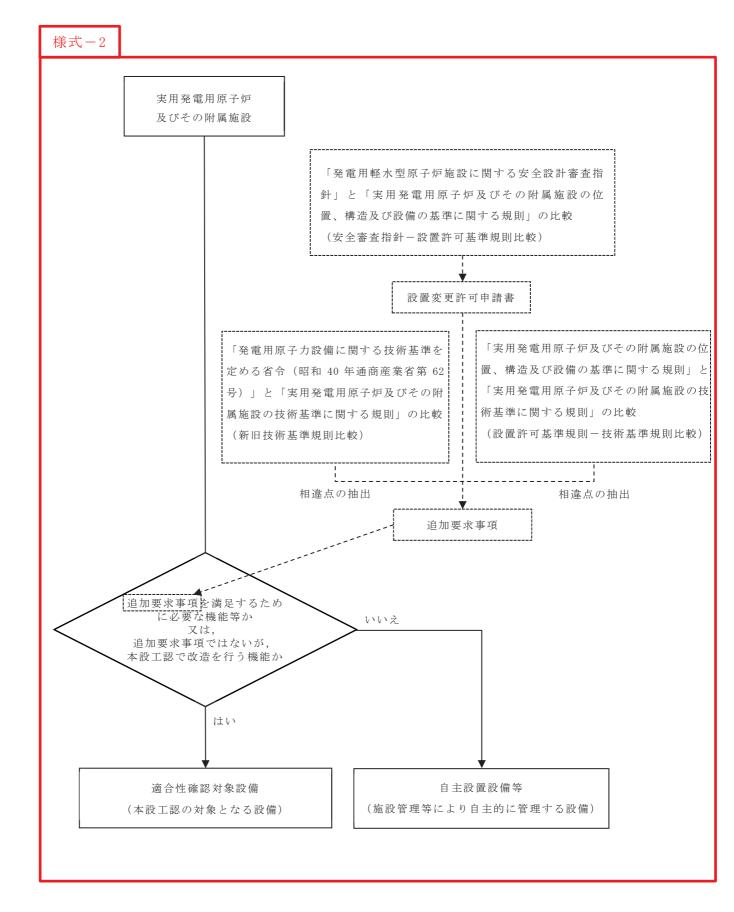


図3.3-2 適合性確認対象設備の抽出について(2)

14

3.3.3 設工認における設計及び設計のアウトプットに対する検証

設計を主管する箇所の長は,適合性確認対象設備の技術基準規則等への適合 性を確保するための設計を以下のとおり実施する。

- 「設計1」として、技術基準規則等の適合性確認対象設備に必要な要求事項を基に、必要な設計を漏れなく実施するための基本設計方針を明確化する。
- ・「設計2」として、「設計1」の結果を用いて適合性確認対象設備に必要な 詳細設計を実施する。
- ・「設計1」及び「設計2」の結果を用いて,設工認に必要な書類等を作成する。
- ・「設計のアウトプットに対する検証」として、「設計1」及び「設計2」の 結果について、検証を実施する。

これらの具体的な活動を以下のとおり実施する。

(1) 基本設計方針の作成(設計1)

設計を主管する箇所の長は,様式-2(1/2),様式-2(2/2)で整理した適合性 確認対象設備に対する詳細設計を「設計2」で実施するに先立ち,技術基準規 則等の適合性確認対象設備に必要な要求事項に対する設計を漏れなく実施する ために,以下により適合性確認対象設備ごとに適用される技術基準規則の条項 号を明確にするとともに,技術基準規則の条文ごとに各条文に関連する要求事 項を用いて設計項目を明確にした基本設計方針を作成する。

a. 適合性確認対象設備と適用条文の整理

設計を主管する箇所の長は,適合性確認対象設備の技術基準規則への適合に 必要な設計を確実に実施するため,以下により,適合性確認対象設備ごとに適 用される技術基準規則の条文を明確にする。

様式-3	(a) 技術基準規則の条文ごとに各施設との関係を明確にし,明確にした結果
	とその理由を,様式-3「技術基準規則の各条文と各施設における適用要否
	の考え方(例)」(以下「様式-3」という。)の「適用要否判断」欄及び
	「理由」欄に取りまとめる。
様式-4	(b) 様式-3に取りまとめた結果を,様式-4(1/2)~(2/2)「施設と条文の対
	比一覧表(例)」(以下「様式-4」という。)の該当箇所の星取りにて
	取りまとめることにより、施設ごとに適用される技術基準規則の条文を明
	確にする。
様式-5	(c) 様式-2 <mark>(1/2), 様式-2(2/2)</mark> で明確にした適合性確認対象設備を実用炉
	規則別表第二の設備区分ごとに、様式-5「設工認添付書類星取表(例)」
	(以下「様式-5」という。)で機器として整理する。

様式-5	また,様式-4で取りまとめた結果を用いて, <mark>施設</mark> ごとに適用される技			
	術基準規則の条番号を明確にし,技術基準規則の各条番号と設工認との関			
	連性を含めて,様式-5で整理する。			

b. 技術基準規則条文ごとの基本設計方針の作成

設計を主管する箇所の長は,以下により,技術基準規則等の適合性確認対象 設備に必要な要求事項を具体化し,漏れなく適用していくための基本設計方針 を技術基準規則の条文ごとに作成する。

なお,基本設計方針の作成に当たっての統一的な考え方を添付2「技術基準 規則ごとの基本設計方針の作成に当たっての基本的な考え方」に示す。

様:	式-7	(a) 様式-7「要求事項との対比表(例)」(以下「様式-7」という。)に,
		基本設計方針の作成に必要な情報として,技術基準規則の各条文及びその
		解釈,並びに関係する設置変更許可申請書本文及びその添付書類に記載さ
		れている内容を原文のまま引用し、その内容を見ながら、設計すべき項目
		を基本設計方針として漏れなく作成する。
様	式-6	(b) 基本設計方針の作成にあわせて,基本設計方針として記載する事項及び
		それらの <mark>技術基準規則への</mark> 適合性の考え方(理由),基本設計方針として
		記載しない場合の考え方,並びに詳細な検討が必要な事項として含めるべ
		き実用炉規則別表第二に示された添付書類との関係を明確にし、それらを
		様式-6「各条文の設計の考え方(例)」(以下「様式-6」という。)に
		取りまとめる。
施設ご	_	(c) (a)及び(b)で作成した条文ごとの基本設計方針を整理した様式-7及び
基本設計	长設計方針	基本設計方針作成時の考え方を整理した様式-6,並びに「3.3.3(1)a.(b)
		<mark>で作成した</mark> 各施設に適用される技術基準規則の条文を明確にした様式-4
		を用いて,施設ごとの基本設計方針を作成する。
様	式-5	(d) 作成した基本設計方針を基に,抽出した適合性確認対象設備に対する耐
		震重要度分類,機器クラス,兼用する際の登録の考え方及び当該適合性確
		認対象設備に必要な設工認申請書の添付書類との関連性を様式-5で明確
		にする。

 (2) 適合性確認対象設備の各条文への適合性を確保するための設計(設計2) 設計を主管する箇所の長は、様式-2(1/2)、様式-2(2/2)で整理した適合性 確認対象設備に対し、今回新たに設計が必要な基本設計方針への適合性を確保 するための詳細設計を、「設計1」の結果を用いて実施する。

様式-8	a. 基本設計方針の整理
	設計を主管する箇所の長は,基本設計方針(「3.3.3(1) 基本設計方針の作
	成(設計1)」参照)に基づく設計の実施に先立ち,基本設計方針に従った設

က

様式-8	計を漏れなく実施するため、基本設計方針の内容を以下の流れで分類し、技術
	基準規則への適合性の確保が必要な要求事項を整理する。
	(a) 条文ごとに作成した基本設計方針を設計項目となるまとまりごとに整理
	する。
	(b) 整理した設計方針を分類するためのキーワードを抽出する。
	(c) 抽出したキーワードを基に要求事項を表3.3-1に示す要求種別に分類す
	る。
	(d) 分類した結果を,設計項目となるまとまりごとに,様式-8「基準適合性
	を確保するための設計結果と適合性確認状況一覧表(例)」(以下「様式
	-8」という。)の「基本設計方針」欄に整理する。
	(e) 設工認の設計に不要な以下の基本設計方針を,様式-8の該当する基本設
	計方針に網掛けすることにより区別し、設計が必要な要求事項に変更があ
	った条文に対応した基本設計方針を明確にする。
	<ul> <li>・定義(基本設計方針で使用されている用語の説明)</li> </ul>
	・冒頭宣言(設計項目となるまとまりごとの概要を示し,冒頭宣言以降の
	基本設計方針で具体的な設計項目が示されているもの)
	・規制要求に変更のない既設設備に適用される基本設計方針(既設設備の
	うち,過去に当該要求事項に対応するための設計が行われており,様式
	-4及び様式-5で従来の技術基準規則から変更がないとした条文に対応
	した基本設計方針)
	<ul> <li>・適合性確認対象設備に適用されない基本設計方針(当該適合性確認対象)</li> </ul>
	設備に適用されず、設計が不要となる基本設計方針)
様式-8	b. 適合性確認対象設備の各条文への適合性を確保するための設計(対象設備の
様式-1	仕様 <mark>の決定</mark> 含む)
設計資料	設計を主管する箇所の長は,適合性確認対象設備を技術基準規則に適合した
<b>叹</b> 可 貝 科	ものとするために、以下により、必要な詳細設計を実施する。
	また,具体的な設計の流れを図3.3-3に示す。
	(a) 表3.3-1に示す「要求種別」ごとの「主な設計事項」に示す内容につい
	て,「3.7.1 文書及び記録の管理」で管理されている設備図書や「3.6
	設工認における調達管理の方法」に従った供給者からの業務報告書等の記
	録をインプットとして,基本設計方針に対し,必要な詳細設計の方針(要
	求機能,性能目標,防護方針等を含む)を定め,適合性確認対象設備が,
	技術基準規則等の設計要求事項への適合性を確保するための詳細設計を実
	施する。
	なお、以前から設置している設備及び既に工事を着手し、設工認申請時
	点で設置が完了している設備については,それらの設備が定めた詳細設計

Γ

17

# 様式-8 の方針を満たす機能・性能を有していることを確認した上で,設工認申請 様式-1 に必要な設備の仕様等を決定する。

(b) 様式-6で明確にした,詳細な検討を必要とした事項を含めて詳細設計を 実施するとともに、以下に該当する場合は、その内容に従った詳細設計を 実施する。

イ. 評<mark>価を</mark>行う場合

詳細設計として評価(解析を含む)を実施する場合は,基本設計方針 を基に詳細な評価方針及び評価方法を定めた上で,評価を実施する。

また,評価の実施において,解析を行う場合は,「3.3.3(2)c. 詳細 設計の品質を確保する上で重要な活動の管理」に基づく管理により品質 を確保する。

ロ. 複数の機能を兼用する設備の設計を行う場合

複数の機能(施設間を含む)を兼用する設備の設計を行う場合は,兼 用するすべての機能を踏まえた設計を確実に実施するため,組織間の情 報伝達を確実に実施し,兼用する機能ごとの系統構成を把握し,兼用す る機能を集約した上で,兼用するすべての機能を満たすよう設計を実施 する。

ハ. 設備設計を他設備の設計に含めて設計を行う場合

設備設計を他設備の設計に含めて設計を行う場合は,設計が行われる ことを確実にするために,組織間の情報伝達を確実に実施し,設計をま とめて実施する側で複数の対象を考慮した設計を実施したのち,設計を 委ねた側においても,その設計結果を確認する。

ニ. 他号機と共用する設備の設計を行う場合

様式-2(1/2),様式-2(2/2)を基に他号機と共用する設備の設計を行 う場合は,設計が確実に行われることを確実にするため,組織間の情報 伝達を確実に実施し,号機ごとの設計範囲を明確にし,必要な設計が確 実に行われるよう管理する。

上記イ〜ニの場合において,設計の妥当性を検証し,詳細設計方針を満 たすことを確認するために使用前事業者検査等及び自主検査等(以下「検 査等」という。)を実施しなければならない場合は,条件及び方法を定め た上で実施する。

また、これらの設計として実施したプロセスを様式-1に取りまとめる とともに、設計結果を、様式-8の「設工認設計結果(要目表/設計方 針)」欄に整理する。

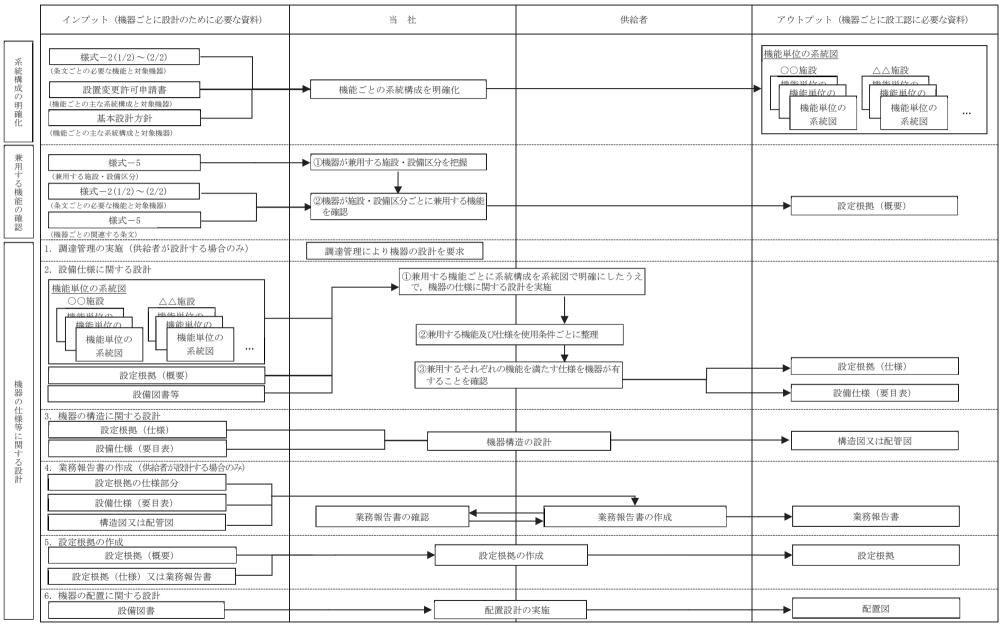
様式-8	(c) 表3.3-1に示す要求種別のうち「運用要求」に分類された基本設計方針
様式-1	については、本店組織の保安規定の取りまとめを主管する箇所の長にて、
設計資料	保安規定に必要な対応を取りまとめる。

## 表3.3-1 要求種別ごとの適合性の確保に必要となる主な設計

要求種別				安当性を小りための記録との時 主な設計事項	設計方針の妥当性を 示す記録
設備	設置要求		必要となる機 能・性能を有 する設備の選 定	設置変更許可申請書に記載 した機能を持つために必要 な設備の選定 配置設計	<ul> <li>・設計資料</li> <li>・設備図書(図面,構 造図,仕様書)</li> <li>等</li> </ul>
	設計要求	系統構成	目的とする機 能のとする機 に発きため ため に ため に た の た の に の た の に の た の た で の た の た の た の た の た の た の た の	設置変更許可申請書の記載 を基にした,実際に使用す る系統構成・設備構成の決 定	<ul> <li>・設計資料</li> <li>・有効性評価結果(設置変更許可申請書での安全解析の結果を含む)</li> <li>・系統図</li> <li>・設備図書(図面,構造図,仕様書)</li> </ul>
		機能要求	目的とする機 能・性能を実 際に発揮させ るために必要 な設備の具体 的な仕様	<ul> <li>仕様設計</li> <li>構造設計</li> <li>強度設計(クラスに応じて)</li> <li>耐震設計(クラスに応じて)</li> <li>耐環境設計</li> <li>配置設計</li> </ul>	<ul> <li>・設計資料</li> <li>・設備図書(図面,構造図,仕様書)</li> <li>・インターロック線図</li> <li>・算出根拠(計算式等)</li> <li>・カタログ等</li> </ul>
		評価要求	対象とするを示さしている。 対象とするをする。 がしていたいです。 がしていたいです。 がしていたいです。 がしていたいです。 がいたいです。 がいたいです。 がいたいです。 がいたいです。 そのです。 でのです。 でのです。 でのでのです。 でのでのです。 でのでのでのでのです。 でのでのでのでのでのです。 でのでのでのでのでのでのでのでのです。 でのでのでのでのでのでのでのでのでのでのでのです。 でのでのでのでのでのでのでのでのでのでのでのでのでのでのでのでのでのでのでの	仕様決定のための解析 条件設定のための解析 実証試験 技術基準規則に適合してい ることを確認のための解析	<ul> <li>・設計資料</li> <li>・解析計画(解析方針)</li> <li>・業務報告書(解析結果)</li> <li>・手計算結果等</li> </ul>
運用	運 用 運用要求		保安規定で定 める必要があ る運用方法と それに基づく 計画	維持又は運用のための計画 の作成	

## 事項とその妥当性を示すための記録との関係

O 2 ① VI-1-10-1 R 3



29

21

c. 詳細設計の品質を確保する上で重要な活動の管理

設計を主管する箇所の長は,詳細設計の品質を確保する上で重要な活動となる,「調達による解析」及び「手計算による自社解析」について,以下の活動 を実施し,品質を確保する。

(a) 調達による解析の管理

基本設計方針に基づく詳細設計で解析を実施する場合は,解析結果の品 質を確保するため,設工認品質管理計画に基づく品質保証活動を行う上で, 特に以下の点に配慮した活動を実施し,品質を確保する。

イ. 調達による解析

調達により解析を実施する場合は,解析の信頼性を確保するために, 供給者に対し,「原子力施設における許認可申請等に係る解析業務の品 質向上ガイドライン(平成26年3月発行,一般社団法人原子力安全推進 協会)」を反映した以下に示す管理を確実にするための品質マネジメン トシステム体制の構築等に関する調達要求事項を仕様書により要求し, それに従った品質マネジメントシステム体制の下で解析を実施させるよ う「3.6 設工認における調達管理の方法」に従った調達管理を実施す る。

なお,解析の調達管理に関する具体的な流れを添付3「設工認における 解析管理について」の「別図1」に示す。

(イ) 解析業務を実施するに当たり、あらかじめ解析業務の計画を策定し、 解析業務計画書により文書化する。

なお,解析業務計画書には,以下に示す事項の計画を明確にする。

- ・対象とする解析業務の内容,実施体制
- ・解析業務の作業手順(レビュー,審査方法,時期等を含む)
- ・解析結果の検証(検証方法,検証の実施時期)
- 業務報告書の確認
- 解析業務の変更管理
- (ロ) 解析業務に係る必要な力量を確保するとともに、従事する要員(原 解析者・検証者)は必要な力量を有した者とする。
- ロ. 計算機プログラム(解析コード)の管理

計算機プログラムは,評価目的に応じた解析結果を保証するための重 要な役割を持っていることから,使用実績や使用目的に応じ,計算機プ

30

ログラムが適正なものであることを以下のような方法により検証し,使 用する。

- ・実機運転データとの比較
- ・大型実験又はベンチマーク試験結果との比較
- ・他の計算機プログラムによる計算結果との比較
- ・簡易的なモデル,標準計算事例を用いた解析結果との比較 等
- ハ. 解析業務で用いる入力情報の伝達

当社及び供給者は、それぞれの品質マネジメントシステムに基づき文書及び記録の管理を実施していることから、設工認に必要な解析業務のうち、設備又は土木建築構造物を設置した供給者と同一の供給者が主体となって解析を実施する場合は、解析を実施する供給者が所有する図面とそれを基に作成され納入されている当社所有の設備図書で、同じ最新性を確保する。

また,設備を設置した供給者以外の供給者にて解析を実施する場合は, 当社で管理している図面を供給者に提供することで,供給者に最新性が 確保された図面で解析を実施させる。

ニ. 入力根拠の作成

供給者に,解析業務計画書等に基づき解析ごとの入力根拠を明確にし た入力根拠書を作成させ,計算機プログラムへの入力間違いがないか確 認させることで,入力根拠の妥当性及び入力データが正しく入力された ことの品質を確保する。

(b) 手計算による自社解析の管理

自社で実施する解析(手計算)は,評価を実施するために必要な計算方 法及び入力データを明確にした上で,当該業務の力量を持つ要員が実施す る。

また、実施した解析結果に間違いがないようにするために、入力根拠、 入力結果及び解析結果について、解析を実施した者以外が確認を実施し、 解析結果の信頼性を確保する。

(3) 設計のアウトプットに対する検証

設計を主管する箇所の長は、「3.3.3 設工認における設計及び設計のアウ トプットに対する検証」の「設計1」及び「設計2」に基づき作成した設計資料 について、これが設計のインプット(「3.3.1 適合性確認対象設備に対する 要求事項の明確化」及び「3.3.2 各条文の対応に必要な適合性確認対象設備 の選定」参照)で与えられた要求事項に対する適合性を確認した上で,要求事 項を満たしていることの検証を,原設計者以外の力量を有する者に実施させる。

(4) 設工認申請書の作成

設計を主管する箇所の長は、適合性確認対象設備を図3.3-4及び図3.3-5の フローに基づき分類し、その結果を様式-2(1/2)、様式-2(2/2)に取りまとめ るとともに、設工認の設計として実施した「3.3.3(1) 基本設計方針の作成 (設計1)」及び「3.3.3(2) 適合性確認対象設備の各条文への適合性を確保 するための設計(設計2)」からのアウトプットを基に、設工認に必要な書類 等を以下のとおり取りまとめる。

a. 要目表の作成

設計を主管する箇所の長は、「3.3.3(2) 適合性確認対象設備の各条文への 適合性を確保するための設計(設計2)」の設計結果及び図面等の設計資料を 基に、実用炉規則別表第二の「記載すべき事項」の要求に従って、必要な事項 (種類、主要寸法、材料、個数等)を設備ごとに表(要目表)又は図面等に取 りまとめる。

 b. 施設ごとの「基本設計方針」及び「適用基準及び適用規格」の作成 設計を主管する箇所の長は、「3.3.3(1)b. 技術基準規則条文ごとの基本設計方針の作成」で作成した技術基準規則の条文ごとの基本設計方針を基に、実 用炉規則別表第二に示された発電用原子炉施設の施設ごとの基本設計方針とし てまとめ直すことにより、設工認として必要な基本設計方針を作成する。

また,技術基準規則に規定される機能・性能を満足させるための基本的な規 格及び基準を,「適用基準及び適用規格」として取りまとめる。

c. 工事の方法の作成

設計を主管する箇所の長は,適合性確認対象設備等が,期待される機能を確 実に発揮することを示すため,当該工事の手順並びに使用前事業者検査の項目 及び方法を記載するとともに,工事中の従事者及び公衆に対する放射線管理や 他の設備に対する悪影響防止等の観点から特に留意すべき事項を「工事の方法」 として取りまとめる。

d. 各添付書類の作成
 設計を主管する箇所の長は、「3.3.3(2) 適合性確認対象設備の各条文への

適合性を確保するための設計(設計2)」の設計結果,図面等の設計資料及び 基本設計方針に対して詳細な設計結果や設計の妥当性に関する説明が必要な事 項を取りまとめた様式-6及び様式-7を用いて,設工認と実用炉規則別表第二 の関係を整理した様式-5を基に添付書類を作成する。

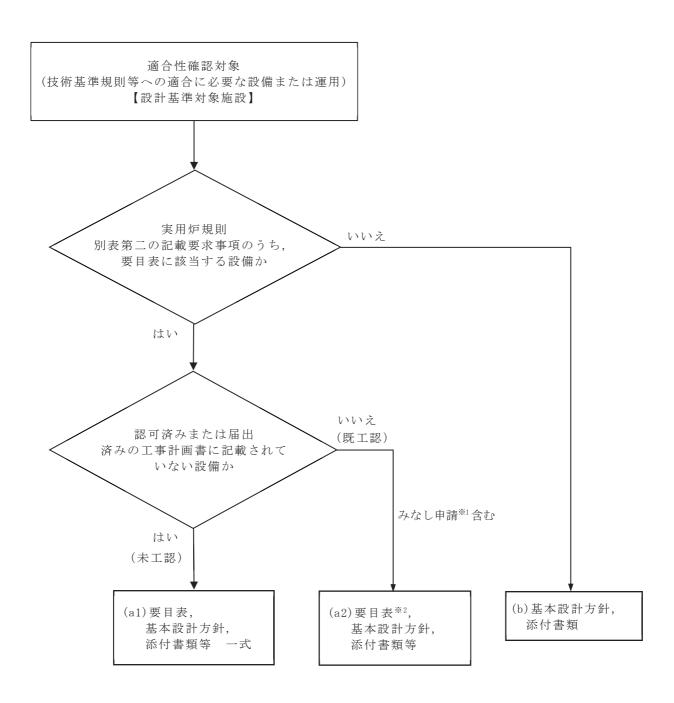
なお,実用炉規則別表第二に示された添付書類において,解析コードを使用 している場合には,添付書類の別紙として「計算機プログラム(解析コード) の概要」を作成する。

## e. 設工認申<mark>請書</mark>案のチェック 設計を主管する箇所の長は、作成した設工認申<mark>請書</mark>案について、以下の要領 で関係箇所のチェックを受ける。

- (a) 関係箇所でのチェック分担を明確にしてチェックする。
- (b) 関係箇所からチェックの結果としてコメントが付されている場合には, その反映要否を検討し,必要に応じ資料を修正した上で,再度チェックす る。
- (c) 必要に応じこれらを繰り返し,設工認申請書案のチェックを完了する。
- (5) 設工認申<mark>請書</mark>の承認

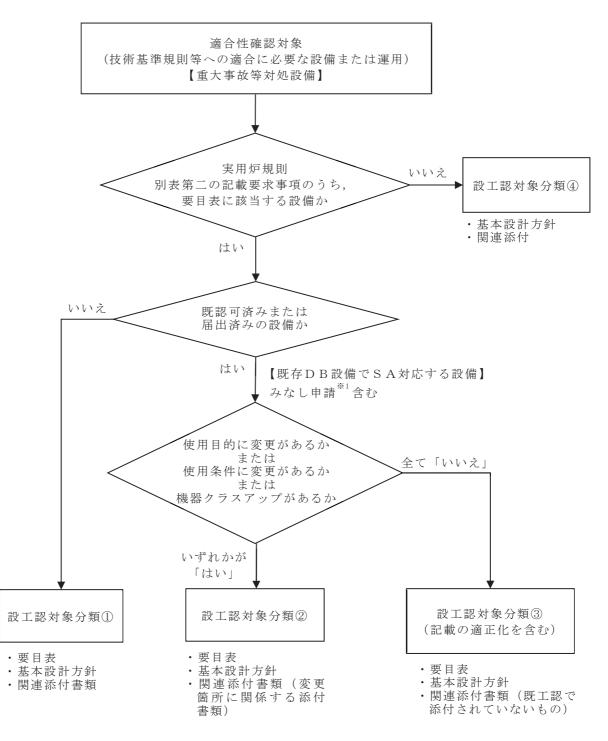
「3.3.3(3) 設計のアウトプットに対する検証」及び「3.3.3(4)e. 設工認 申請書案のチェック」を実施した設工認申請書案について,設計を主管する箇 所の長は資料を取りまとめ,原子炉施設保安委員会へ付議し,審議及び確認を 得る。

<mark>原</mark>子炉施設保安委員会の審議及び確認を得た設工認申<mark>請書</mark>について,<mark>原子力</mark> <mark>部長</mark>の承認<mark>を得る</mark>。



※1:既工認に記載されていないが,現状の実用炉規則に適合している設備※2:要目表の適正化(記載事項の追加等)を含む

図3.3-4 適合性確認対象設備の設工認に記載する箇所の選定 (設計基準対象施設)



※1:既工認に記載されていないが、現状の実用炉規則に適合している設備

図 3.3-5 適合性確認対象設備の設工認に記載する箇所の選定 (重大事故等対処設備) 3.3.4 設計における変更

設計を主管する箇所の長は,設計対象の追加又は変更が必要となった場合, 「3.3.1 適合性確認対象設備に対する要求事項の明確化」~「3.3.3 設工認 における設計及び設計のアウトプットに対する検証」の各設計結果のうち,影 響を受けるものについて必要な設計を実施し,影響を受けた段階以降の設計結 果を必要に応じ修正する。

3.4 工事に係る品質管理の方法

工事を主管する箇所の長は,設工認に基づく設備の具体的な設計の実施(設計3) 及びその結果を反映した設備を導入するために必要な工事を,「3.6 設工認にお ける調達管理の方法」を適用して実施する。

様式-8

3.4.1 設工認に基づく<mark>設備の具体的な</mark>設計の実施(設計3)

設工認において、工事を主管する箇所の長は、工事段階において、以下のい ずれかの方法で、設工認を実現するための設備の具体的な設計(設計3)を実 施し、決定した具体的な設計結果を様式-8の「設備の具体的設計結果」欄に 取りまとめる。

また,新規制基準施行以前から設置している設備及び既に工事を着手し設置 を終えている設備について,既に実施された具体的な設計の結果が設工認に適 合していることを確認し,様式-8の「設備の具体的設計結果」欄に取りまと める。

(1) 自社で設計する場合

工事を主管する箇所の長は、「設計3」を実施し、適合性確認対象設備の各 条文への適合性を確保するための設計(設計2)との照合を行う。

また、詳細設計の検証を行う。

設計の妥当性確認については「3.5.2 使用前事業者検査の計画」で策定する 使用前事業者検査にて行う。

(2) 「設計3」を本店組織の工事を主管する箇所の長が調達し発電所組織の工事を 主管する箇所の長が調達管理として「設計3」を管理する場合

本店組織の工事を主管する箇所の長は、「3.6 設工認における調達管理の 方法」に従った調達により「設計3」を実施する。

また,発電所組織の工事を主管する箇所の長は,その調達の中で供給者が実施する「設計3」の管理を,調達管理として,詳細設計の検証及び妥当性確認 を行うことにより管理する。

(3) 「設計3」を発電所組織の工事を主管する箇所の長が調達しかつ調達管理とし

28

て「設計3」を管理する場合

発電所組織の工事を主管する箇所の長は,「3.6 設工認における調達管理 の方法」に従った調達により「設計3」を実施する。

また,発電所組織の工事を主管する箇所の長は,その調達の中で供給者が実施する「設計3」の管理を,調達管理として,詳細設計の検証及び妥当性確認 を行うことにより管理する。

(4) 「設計3」を本店組織の工事を主管する箇所の長が調達しかつ調達管理として「設計3」を管理する場合

本店組織の工事を主管する箇所の長は,「3.6 設工認における調達管理の 方法」に従った調達により「設計3」を実施する。

また、本店組織の工事を主管する箇所の長は、その調達の中で供給者が実施 する「設計3」の管理を、調達管理として詳細設計の検証及び妥当性確認を行 うことにより管理する。

3.4.2 設備の具体的な設計に基づく工事の実施

工事を主管する箇所の長は,設工認に基づく設備を設置するための工事を, 「工事の方法」に記載された工事の手順並びに「3.6 設工認における調達管 理の方法」に従い実施する。

ただし,設工認に基づき設置する設備のうち,新規制基準施行以前から設置 している設備及び既に工事を着手し工事を継続している設備又は着手し設置を 終えている設備については,以下のとおり取り扱う。

(1) 新規制基準施行以前に設置している適合性確認対象設備

設工認に基づく設備を設置する工事のうち,新規制基準施行以前から設置し 設工認に基づく設備としての工事が完了している適合性確認対象設備について は,「3.5 使用前事業者検査の方法」から実施する。

(2) 既に工事を着手し設置を完了し調達製品の検証段階の適合性確認対象設備 設工認に基づく設備を設置する工事のうち, 既に工事を着手し設置を完了して調達製品の検証段階の適合性確認対象設備については、「3.5 使用前事業 者検査の方法」の段階から実施する。

(3) 既に工事を着手し工事を継続している適合性確認対象設備

設工認に基づく設備を設置する工事のうち、既に工事を着手し工事を継続している適合性確認対象設備については、「3.6 設工認における調達管理の方法」に従い、着手時点のグレードに応じた工事を継続して実施するとともに、「3.5 使用前事業者検査の方法」の段階から実施する。

なお、この工事の中で使用前事業者検査を実施する場合は、「3.6 設工認 における調達管理の方法」に従った調達製品の検証の中で、使用前事業者検査 を含めて実施する。

3.5 使用前事業者検査の方法

総括責任者は、工事を主管する箇所から組織的に独立した者を検査実施責任者と して指名する。

工事を主管する箇所の長は,保安規定に基づき使用前事業者検査の計画(検査項 目,検査方法及び検査実施時期)を策定する。

検査実施責任者は、適合性確認対象設備が、認可された設工認に記載された仕様 及びプロセスのとおりであること、技術基準規則に適合していることを確認するた め、「原子力QMS 検査および試験要領」に従い、工事を主管する箇所からの独 立性を確保した検査体制の下、検査要領書を制定し、使用前事業者検査を実施する。

3.5.1 使用前事業者検査での確認事項

使用前事業者検査では、適合性確認対象設備が、認可された設工認に記載された仕様及びプロセスのとおりであること、技術基準規則に適合していること を確認するために、以下の項目について検査実施責任者が検査を実施する。

- (1) 実設備の仕様の適合性確認
- (2) 実施した工事が、「3.4.1 設工認に基づく設備の具体的な設計の実施(設計
   3)」及び「3.4.2 設備の具体的な設計に基づく工事の実施」に記載したプロセス並びに「工事の方法」のとおり行われていること。

これらの項目のうち、(1)を表3.5-1に示す検査として、(2)を品質マネジメ ントシステムに係る検査(以下「QA検査」という。)として実施する。

また,QA検査では上記(2)に加え,上記(1)のうち工事を主管する箇所(供給 者を含む。)が採取した記録・ミルシート等の信頼性の確認(記録確認検査や 抜取検査の信頼性確保)を行い,設工認に基づく検査の信頼性を確保する。

3.5.2 使用前事業者検査の計画

工事を主管する箇所の長は,技術基準規則に適合するよう実施した設計結果 を示した様式-8の「設工認設計結果(要目表/設計方針)」欄ごとに設計の 妥当性確認を含む使用前事業者検査を「確認方法」欄に取りまとめ,検査項目, 検査方法を明確にする。

ただし,主要な耐圧部の溶接部に係る使用前事業者検査については,「原子 カQMS 検査および試験要領」に従い対象範囲を確認し,検査実施時期を定 めた検査実施計画を作成する。

なお,使用前事業者検査は,「工事の方法」に記載された使用前事業者検査の項目及び方法並びに表3.3-1の要求種別ごとに表3.5-1に示す確認項目,確

認視点及び主な検査項目を基に、様式-8の「確認方法」欄に取りまとめる。

また,適合性確認対象設備のうち,技術基準規則上の措置(運用)に必要な 設備についても,使用前事業者検査を様式-8の「確認方法」欄に取りまとめ, 検査項目,検査方法を明確にする。

検査実施責任者は、使用前事業者検査の実施にあたり、工事を主管する箇所 の長が策定した検査計画を以下の観点を確認することで、検査の信頼性を確保 する。

- ① 対象設備に対し検査項目,検査方法が適切に設定されていること。
- ② 検査実施時期が設備の工事工程に対して、適切な時期に計画されている こと。

個々に実施する使用前事業者検査に加えてプラント運転に影響を及ぼしてい ないことを総合的に確認するため、特定の条文・様式-8に示された「設工認 設計結果(要目表/設計方針)」によらず、定格熱出力一定運転時の主要パラ メータを確認することによる使用前事業者検査(負荷検査)の計画を必要に応 じて策定する。

## 様式-8

(1) 使用前事業者検査の方法の決定

使用前事業者検査の実施に先立ち,「工事の方法」に記載された使用前事業 者検査の項目及び方法並びに表3.3-1の要求種別ごとに定めた表3.5-1に示す 確認項目,確認視点及び主な検査項目の考え方を使って,確認項目ごとの設計 結果に関する具体的な検査概要を以下の手順により使用前事業者検査の方法と して明確にする。

なお,表3.5-1の<u>主な</u>検査項目ごとの検査概要及び判定基準の考え方を表 3.5-2に示す。

- a. 様式-8の「設工認設計結果(要目表/設計方針)」及び「設備の具体的設計結果」欄に記載された内容と該当する要求種別を基に,検査項目を決定する。
- b. 決定された検査項目より、表3.5-2に示す「検査項目、検査概要及び判定基準の考え方について(代表例)」及び「工事の方法」を参照し適切な検査方法 を決定する。
- c. 決定した各設備に対する以下の内容を,様式-8の「確認方法」欄に取りま とめる。なお,「確認方法」欄では,以下の内容を明確にする。
  - (a) 検査項目
  - (b) 検査方法

様式-8

		表 3.	5-1 要求事項に	こ対する確認項目及び確認の	視点
要	要求種別		確認項目	確認視点	主な検査項目
	設置	要求	名称, 取付箇 所, 個数, 設 置状態, 保管 状態	設計要求どおりの名称, 取付箇所,個数で設置さ れていることを確認す る。	・外観検査
		系 統 構成	系統構成,系 統隔離,可搬 設備の接続性	実際に使用できる系統構 成になっていることを確 認する。	・機能・性能検査
設備	設求	機能要求	容量, 揚程等 の仕様 (要目 表) 上記以外の所 要の機能要求 事項	発揮できることを確認する。	<ul> <li>・材料検査</li> <li>・寸法検査</li> <li>・建物・構築物構造 検査</li> <li>・外観検査</li> <li>・据付検査</li> <li>・状態確認検査</li> <li>・耐圧検査</li> <li>・特性検査</li> <li>・機能・性能検査</li> </ul>
		評価要求	<ul> <li>評価のインプット条件等の</li> <li>要求事項</li> <li>評価結果を設計条件とする</li> <li>要求事項</li> </ul>	ことを確認する。	<ul> <li>・状態確認検査</li> <li>・内容に応じて,設置要求,系統構成,機能要求の検査を適用</li> </ul>
運用	運用專	要求	手順確認	<ul><li>(保安規定)</li><li>手順化されていることを</li><li>確認する。</li></ul>	<ul> <li>状態確認検査</li> </ul>

	(1.5) 2 (映画項目, 映画(映画)(安文)) (地本学の与え方)	
検査項目	検査概要	判定基準の考え方
材料検査	・使用されている材料が設工認に記載のとおりであること、また関係規格*1*2等に適合することを、記録又 は目視により確認する。	<ul> <li>・使用されている材料が設工認に記載のとおりであること、また関係規格等に適合 すること。</li> </ul>
寸法検査	・主要寸法が設工認に記載の数値に対して許容範囲内であることを、記録又は目視により確認する。	・主要寸法が設工認に記載の数値に対して許容範囲内にあること。
外観検査	・有害な欠陥のないことを記録又は目視により確認する。	<ul> <li>機能・性能に影響を及ぼす有害な欠陥のないこと。</li> </ul>
据付検査 (組立て及び据付け状態を 確認する検査)	<ul> <li>・常設設備の組立て状態並びに据付け位置及び状態が設工認に記載のとおりであることを、記録又は目視により確認する。</li> </ul>	・設工認に記載のとおりに設置されていること。
耐圧検査	・技術基準規則の規定に基づく検査圧力で所定時間保持し、検査圧力に耐え、異常のないことを、記録又は 目視により確認する。	・検査圧力に耐え、異常のないこと。
漏えい検査	<ul> <li>・耐圧検査終了後、技術基準規則の規定に基づく検査圧力により漏えいの有無を、記録又は目視により確認 する。</li> </ul>	・検査圧力により著しい漏えいのないこと。
建物・構築物構造検査	・建物・構築物が設工認に記載のとおり製作され、組み立てられていること、また関係規格*1*2 等に適合することを、記録又は目視により確認する。	<ul> <li>・主要寸法が設工認に記載の数値に対して許容範囲内にあること、また関係規格等 に適合すること。</li> </ul>
	<ul> <li>系統構成確認検査</li> <li>可搬型設備の実際に使用する系統構成及び可搬型設備等の接続が可能なことを、記録又は目視により確認する。</li> </ul>	<ul> <li>・実際に使用する系統構成になっていること。</li> <li>・可搬型設備等の接続が可能なこと。</li> </ul>
	<ul> <li>・運転性能検査,通水検査,系統運転検査,容量確認検査 設計で要求される機能・性能について,実際に使用する系統状態又は模擬環境により試運転等を行い,機 器単体又は系統の機能・性能を,記録又は目視により確認する。</li> </ul>	<ul> <li>・実際に使用する系統構成になっていること。</li> <li>・目的とする機能・性能が発揮できること。</li> </ul>
機能・性能検査 特性検査	<ul> <li>・絶縁耐力検査</li> <li>電気設備と大地との間に、試験電圧を連続して規定時間加えたとき、絶縁性能を有することを、記録(工場での試験記録等を含む)又は目視により確認する。</li> </ul>	・目的とする絶縁性能を有すること。
	<ul> <li>・ロジック回路動作検査、インターロック検査、警報検査</li> <li>電気設備又は計測制御設備について、ロジック確認、インターロック確認及び警報確認等を行い、設備の</li> <li>機能・性能又は特性を、記録又は目視により確認する。</li> </ul>	<ul> <li>・ロジック、インターロック及び警報が正常に動作すること。</li> </ul>
	・外観検査	<ul> <li>機能・性能に影響を及ぼす有害な欠陥のないこと。</li> </ul>
	建物,構築物,非常用電源設備等の完成状態を,記録又は目視により確認する。	・設工認に記載のとおりに設置されていること。
	<ul> <li>・計測範囲確認検査,設定値確認検査</li> <li>計測制御設備の計測範囲又は設定値を,記録(工場での校正記録等を含む)又は目視により確認する。</li> </ul>	・計測範囲又は設定値が許容範囲内であること。
	<ul> <li>・設置要求における機器保管状態,設置状態,接近性,分散配置及び員数が,設工認に記載のとおりであることを,記録又は目視により確認する。</li> </ul>	<ul> <li>・機器保管状態,設置状態,接近性,分散配置及び員数が適切であること。</li> </ul>
状態確認検査 <mark>**</mark>	・評価要求に対するインプット条件(耐震サポート等)との整合性確認を,記録又は目視により確認する。	・評価条件を満足していること。
	<ul> <li>運用要求における手順が整備され、利用できることを確認する。</li> </ul>	・運用された手順が整備され、利用できること。
基本設計方針に係る検査* <mark>。</mark>	<ul> <li>・機器等が設工認に記載された基本設計方針に従って据付けられ、機能・性能を有していることを確認する。</li> </ul>	
QA 検査	<ul> <li>事業者が設工認に記載された品質管理の方法に従って,設計情報を工事に引継ぎ,工事の実施体制が確保 されていることを確認する。</li> </ul>	

表3.5-2 検査項目、検査概要及び判定基準の考え方について(代表例)

注記\*1:消防法及びJIS

\*2:設計の際に採用した適用基準又は適用規格

\*3: 通水検査を分割して検査を実施する等、使用時の系統での通水ができない場合に実施(通水検査と同系統である場合には、検査時に系統構成を確認するため不要) \*4: 検査対象機器の動作確認は、機能・性能検査を主とするが、技術基準規則54条の検査として、適用可能な手順を用いて動作できることの確認を行う場合は、その操作が可能な構造であることを状態確認検査で確認 する。

\*5: 基本設計方針のうち,各検査項目で確認できない事項を対象とする。

3.5.3 検査計画の管理

検査の取りまとめを主管する箇所の長は、使用前事業者検査を適切な段階で 実施するため、関係箇所と調整の上、発電所全体の主要工程を踏まえた使用前 事業者検査工程表を作成し、使用前事業者検査の実施時期及び使用前事業者検 査が確実に行われることを管理する。

なお、検査計画は、進捗状況に合わせて関係箇所と適宜調整を実施する。

3.5.4 主要な耐圧部の溶接部に係る使用前事業者検査の管理

主要な耐圧部の溶接部に係る検査を担当する箇所の長は,溶接が特殊工程で あることを踏まえ,製作工程中の検査項目ごとの溶接のプロセス検査を実施す るため,工程管理等の計画を策定し,溶接施工工場におけるプロセスの適切性 の確認及び監視を行う。

また,溶接継手に対する要求事項は,溶接部詳細一覧表(溶接方法,溶接材料,溶接施工法,熱処理条件,検査項目等)により管理し,これに係る関連図書を含め,業務の実施に当たって必要な図書を溶接施工工場に提出させ,それを審査,承認し,必要な管理を実施する。

3.5.5 使用前事業者検査の実施

検査実施責任者は、「原子力QMS 検査および試験要領」に基づき、検査 要領書を制定、検査体制を確立して使用前事業者検査を実施する。

- (1) 使用前事業者検査に係る要員の力量確保及び教育・訓練 使用前事業者検査に従事する者は、あらかじめ教育・訓練を受講し、検査に 必要な力量を有する者とする。
- (2) 使用前事業者検査の独立性確保
   総括責任者は,工事を主管する箇所から組織的に独立した者を検査実施責任
   者に指名し,実施体制を構築して検査を行う。
- (3) 使用前事業者検査の体制
   検査実施責任者は、検査要領書で明確にする使用前事業者検査の体制を、図
   3.5-1に示す当該検査における力量を有する者で構成する。

なお、検査における役務は、以下のとおりとする。

- a. 総括責任者
  - ・発電所における保安に関する活動を統括するとともに,その業務遂行に係る 品質保証活動を統括する。
- b. 主任技術者 (原子炉主任技術者,ボイラー・タービン主任技術者, 電気主任 技術者)

42

- ・主任技術者は、担当検査について保安上の観点から検査要領書を確認するととして、検査を担当する箇所から独立した立場で検査に立会うか記録を確認し、指導・助言を行う。
- ・原子炉主任技術者は,主に原子炉の核的特性や性能に係る事項等,原子炉の 運転に関する保安の監督を行う。
- ・ボイラー・タービン主任技術者は、主に機械設備の構造、機能及び性能に係る事項等、原子力設備の工事、維持及び運用(電気的設備に係るものを除く。)に関する保安の監督を行う。
- ・電気主任技術者は,主に電気設備の構造,機能及び性能に係る事項等,電気 工作物の工事,維持及び運用(電気的設備)に関する保安の監督を行う。
- c. 品質保証責任者
  - ・品質マネジメントシステムの観点から、検査範囲、検査方法等の妥当性の確認を実施するとともに、検査要領書の制定又は改訂が適切に行われていることを審査する。
- d. 検査実施責任者
  - ・総括責任者により指名され、検査に係る権限を行使し実施する責任を有する。
  - ・検査の計画に基づき検査を実施する。
  - ・検査要領書を制定する。また、検査要領書に変更が生じた場合には、変更内 容を確認、承認し、関係者に周知する。
  - ・検査結果(合否判定)が技術基準規則に適合していることを最終確認し、若しくは自らが合否判定を実施し、リリース許可するとともに検査成績書の承認を行う。
- e. 検查担当者
  - ・検査実施責任者からの指示に従い、検査を実施する。
  - ・検査要領書の検査手順に従い、立会い又は記録確認により、採取されたデー タが判定基準を満足していることを確認する。
  - ・検査記録及び検査成績書を作成し、検査実施責任者へ報告する。
- f. 運転操作責任者及び運転操作担当者
  - ・運転操作責任者は,検査実施責任者から依頼された運転操作について,運転 操作担当者に指示する。
  - ・運転操作担当者は,運転操作責任者から指示された運転操作を実施し,結果 を報告する。
  - ・運転操作担当者は,運転操作責任者から指示を受け,検査要領書に記載されている範囲の運転操作について,検査担当者からの指示を受け実施する。

- <mark>g</mark>. 助勢者
  - ・検査実施責任者又は検査担当者からの指示に従い、検査に係る作業を行う。
- (4) 使用前事業者検査の検査要領書の作成

検査担当者は、適合性確認対象設備が認可された設工認に記載された仕様及 びプロセスのとおりであること、技術基準規則に適合していることを確認する ため、「原子力QMS 検査および試験要領」に基づき、「3.5.2(1) 使用前 事業者検査の方法の決定」で決定し、様式-8の「確認方法」欄で明確にした 確認方法及び「工事の方法」を基に、使用前事業者検査を実施するための検査 要領書を作成する。

検査要領書には、検査目的、検査対象範囲、検査項目、検査方法、判定基準、 検査体制、検査工程、不適合管理、検査手順、検査用測定機器、検査の記録に 関する事項、検査成績書(様式)を記載する。

検査実施責任者は、検査担当者が作成した検査要領書を、品質保証責任者の 審査及び主任技術者の確認を経て承認する。

なお,検査要領書には使用前事業者検査の確認対象範囲として含まれる技術 基準規則の条文を明確にする。

実施する検査が代替検査となる場合は、「3.5.5(5) 代替検査の確認方法の 決定」に従い、代替による使用前事業者検査の方法を決定し、評価結果を検査 要領書に添付するとともに、代替検査により実施することを要領書(検査項目、 検査方法及び判定基準)に記載する。

(5) 代替検査の確認方法の決定

検査実施責任者は,使用前事業者検査実施にあたり,以下の条件に該当する 場合には代替検査の評価を行い,その結果を当該の検査要領書に添付する。

a. 代替検査の条件

代替検査を用いる場合は,通常の方法で検査ができない場合であり,例えば 以下の場合をいう。

- (a) 当該検査対象の品質記録(要求事項を満足する記録)がない場合(プロ セス評価を実施し検査の成立性を証明する必要がある場合)\*
- (b) 耐圧検査で圧力を加えることができない場合
- (c) 構造上外観が確認できない場合
- (d) 系統に実注入ができない場合
- (e) 電路に通電できない場合
- 注記\*:「当該検査対象の品質記録(要求事項を満足する記録)がない場合 (プロセス評価を実施し検査の成立性を証明する必要がある場合)」

R 3

VT - 1 - 10 - 1

とは,以下の場合を含む。

- ・材料検査で材料検査証明書(ミルシート)がない場合
- ・ 寸法検査記録がなく,実測不可の場合
- b. 代替検査の評価

検査実施責任者は、代替検査による確認方法を用いる場合、本来の検査目的 に対する代替性の評価を実施し、その結果を「3.5.5(4) 使用前事業者検査の 検査要領書の作成」で作成する検査要領書の一部として添付し、該当する主任 技術者による確認を経て適用する。

なお、検査目的に対する代替性の評価においては、以下の内容を明確にする。

- (a) 設備名称
- (b) 検査項目
- (c) 検査目的
- (d) 通常の方法で検査ができない理由
  - (例) 既存の発電用原子炉施設に悪影響を及ぼすための困難性
    - ・現状の設備構成上の困難性
    - ・作業環境における困難性 等
- (e) 代替検査の手法及び判定基準
- (f) 検査目的に対する代替性の評価\*

注記\*:記録の代替検査の手法,評価については「3.7.1 文書及び記録の管理」 に従い,記録の成立性を評価する。

(6) 使用前事業者検査の実施

検査実施責任者は、検査担当者を指揮して、検査要領書に基づき、確立され た検査体制の下で使用前事業者検査を実施する。

検査担当者は、検査要領書の検査手順に従い、採取されたデータが判定基準 を満足していることを確認する。

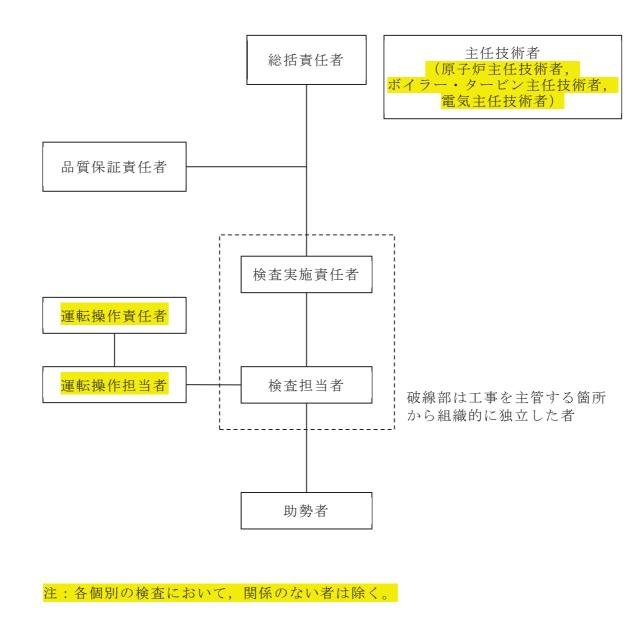
検査実施責任者は、合否判定を実施し、リリース許可する。

検査担当者は、検査の実施において変更した処置の復旧を確認する。

検査実施責任者は、検査担当者が実施した確認を踏まえ、認可された設工認

に記載された仕様及びプロセスのとおりであること,技術基準規則に適合して いることを判定する。

検査実施責任者は検査成績書を承認し、品質保証責任者、主任技術者の確認 を受け、その後、検査成績書を検査のとりまとめを主管する箇所の長に送付し、 検査のとりまとめを主管する箇所の長は、検査成績書を保管、データ掲示を行 う。



3.6 設工認における調達管理の方法

契約及び調達を主管する箇所の長は,設工認で行う調達管理を確実にするために, 「原子力QMS 調達管理要領」に基づき,以下に示す管理を実施する。

3.6.1 供給者の技術的評価

調達を主管する箇所の長は、供給者が当社の要求事項に従って調達製品を供給する技術的な能力を判断の根拠として、供給者の技術的評価を実施する。 (添付4「当社における設計管理・調達管理について」の「1. 供給者の技術 的評価」参照)

3.6.2 供給者の選定

調達を主管する箇所の長は,設工認に必要な調達を行う場合,原子力安全に 対する影響,供給者の実績等を考慮し,調達の内容に応じたグレード分けの区 分(添付1「当社におけるグレード分けの考え方」の「別表2」参照)を明確に した上で,調達に必要な要求事項を明確にし,契約を主管する箇所の長へ供給 者の選定を依頼する。

また,契約を主管する箇所の長は,「3.6.1 供給者の技術的評価」で,技術的な能力があると判断した供給者を選定する。

3.6.3 調達製品の調達管理

業務の実施に際し,原子力安全に及ぼす影響に応じて調達管理に係るグレード分けを適用する。

様式-9 設工認の対象となる要目表に示す適合性確認対象設備で、2011年の福島第 一原子力発電所の事故を受けた緊急安全対策以降に調達した新規設備に対して、 調達当時に適用した各機器のグレード分けの区分を様式-9「適合性確認対象 設備ごとの調達に係る管理のグレード及び実績(設備関係)(例)」(以下 「様式-9」という。)に取りまとめる。

> 一般産業用工業品の調達管理の方法及び程度は,原子炉施設の安全機能に係 る構造,システム又は機器並びにその部品であって,原子炉施設向けに設計及 び製造されたものと同様にグレード分けに従った対応を行う。

> 設工認に係る品質管理として,仕様書作成のための設計から調達までの各段階の管理及び組織内外の相互関係を添付1「当社におけるグレード分けの考え方」の「別図1(1/3)~(3/3)」に示す。

調達を主管する箇所の長は、調達に関する品質保証活動を行うに当たって、 原子力安全に及ぼす影響に応じたグレード分けの区分(添付1「当社における グレード分けの考え方」の「別表2」参照)を明確にした上で、以下の調達管 理に基づき業務を実施する。

なお,一般産業用工業品については,(1)の仕様書を作成するにあたり,あ らかじめ採用しようとする一般産業用工業品について,原子力施設の安全機能 に係る機器等として使用するための技術的な評価を行う。

(1) 仕様書の作成

調達を主管する箇所の長は,業務の内容に応じ,以下のa. ~p. を記載項目 の例として,必要な調達要求事項を記載した仕様書を作成し,供給者の業務実 施状況を適切に管理する。(「3.6.3(2)調達製品の管理」参照)

- a. 原子力安全の重視とコンプライアンスの徹底に関する事項
- b. 供給者が行うべき業務の内容範囲
- c. 適用される法令,指針,基準,規格等
- d. 品質保証計画書の提出に関する事項
- e. 物品及び役務の検証に関する事項
- f. 要員(供給者の調達先の要員を含む)の力量確認及び業務の重要性に対 する認識に関する事項
- g. 検証または監査のための当社社員,当社が指定する者及び原子力規制委員会職員による供給者への立入りに関する事項(外注先含む)
- h. 仕様書,要領書,図面,検証記録等,当社の検討または承認用に提出す る書類及びそれらの提出方法,時期に関する事項
- i. 品質記録の管理に関する事項(保管,管理方法など)
- j. 供給者が行う不適合の報告,処理及び承認に関する事項
- k. 品質マネジメントシステムの程度に関する事項
- 1. 健全な安全文化を育成し維持するための活動に関する必要な事項
- m. 設計条件, 製作・据付条件等の技術的事項
- n. 設計・開発に関する事項
- o. 解析業務に関する事項
- p. 一般産業用工業品を調達する場合,原子力特有の設計条件を満たしていることを確認する検査等に係る必要な事項
- (2) 調達製品の管理

調達を主管する箇所の長は、当社が仕様書で要求した製品が確実に納品され るよう調達製品が納入されるまでの間、仕様書の調達要求事項に従い、業務の 実施に当たって必要な図書(品質保証計画書(添付1「当社におけるグレード 分けの考え方」の「別表2」に示すグレードⅠ、Ⅱ及びⅢが該当),作業要領 書、検査等の要領書等)を供給者に提出させ、それを審査し確認する等の調達

က

製品に応じた必要な管理を実施する。

(3) 調達製品の検証

調達を主管する箇所の長は,調達製品が調達要求事項を満たしていることを確 実にするために,グレード分けの区分,調達数量,調達内容等を考慮した調達製 品の検証を行う。

なお、供給者先で検証を実施する場合、あらかじめ仕様書で検証の要領及び調 達製品について供給者からの出荷の可否の決定の方法を明確にした上で、検証を 行う。

また,調達を主管する箇所の長は,調達製品が調達要求事項を満たしていることを確認するために実施する検証を,以下のいずれか1つ以上の方法により実施 する。

a. 検査<mark>等</mark>

調達を主管する箇所の長又は検査実施責任者は、「原子力QMS 調達管理 要領」「原子力QMS 検査および試験要領」に基づき工場又は発電所で設計 の妥当性確認を含む検査等を実施する。

また,調達を主管する箇所の長又は検査実施責任者は,当社が立会又は記録 確認を行う検査等に関して,供給者に以下の項目を例として必要な項目を含む 要領書を提出させ,それを当社が事前に審査し,承認した上で,その要領書に 基づく検査等を実施する。

- (a) 対象機器名(品名)
- (b) 検査<mark>等の</mark>項目
- (c) 適用法令,基準,規格
- (d) 検査<mark>等の</mark>装置仕様
- (e) 検査<mark>等の</mark>方法, 手順, 記録項目
- (f) 作業記録,作業実施状況,検査データの確認時期,頻度
- (g) 準備内容及び復旧内容の整合性
- (h) 判定基準
- (i) 検査等の成績書の様式
- (j) 測定機器,試験装置の校正
- (k) 検査員の資格

調達を主管する箇所の長又は検査実施責任者は,設工認に基づく使用前事業 者検査として必要な検査等を適合性確認対象設備ごとに実施又は計画し,設備 のグレードに応じて管理の程度を決めたのち,「3.5.5 使用前事業者検査の 実施」に基づき実施する。

可搬式ポンプ等の一般産業用工業品を購入する場合で、設備個々の機能・性

41

49

能を調達段階の工事又は検査の段階の中で確認できないものについては、当社 にて<mark>受入後に、</mark>機能・性能の確認をするための検査<mark>等</mark>を実施する。

b. 受入検査の実施

調達を主管する箇所の長は、製品の受入れに当たり、受入検査を実施し、現 品及び記録の確認を行う。

c. 記録の確認

調達を主管する箇所の長は、工事記録等調達した役務の実施状況を確認でき る書類により検証を行う。

d. 報告書の確認

調達を主管する箇所の長は、調達した役務に関する実施結果を取りまとめた 報告書の内容を確認することにより検証を行う。この内、設計を調達した場合 は供給者から提出させる提出図書に対して設計の検証を実施する。

- e. 作業中のコミュニケーション等
   調達を主管する箇所の長は、調達した役務の実施中に、適宜コミュニケーションを実施すること及び立会等を実施することにより検証を行う。
- f. 供給者に対する品質監査(「3.6.4 供給者に対する品質監査」参照)
- 3.6.4 供給者に対する品質監査

供給者に対する監査を主管する箇所の長は,供給者の品質保証活動及び健全 な安全文化を育成及び維持するための活動が適切で,かつ,確実に行われてい ることを確認するために,供給者に対する品質監査を実施する。

(供給者に対する品質監査を実施する場合の例)

- (1) 定期監査:当社が常態的に業務を発注している供給者について,原則として 各社3年ごとに1回,品質保証活動の実施状況を確認する場合。
- (2) 臨時監査:品質保証計画上又は実施上の不備が原因で,製品又は役務に重大 な不適合が発生したとき,又はその恐れがあるとき。

また、供給者の発注先(以下「外注先」という。)について、以下に該当する場合は、直接外注先に監査を行う場合がある。

- ・当社が行う供給者に対する監査において、供給者における外注先の品質保証活動の確認が不十分と認められる場合
- ・トラブル等で必要と認めた場合
- 3.6.5 設工認における調達管理の特例

設工認の対象となる適合性確認対象設備は、「3.6 設工認における調達管 理の方法」を以下のとおり適用する。

なお,要目表に示す適合性確認対象設備で,2011年の福島第一原子力発電所

က

の事故を受けた緊急安全対策以降に調達した新規設備に対して, 調達当時に適 用した各機器のグレード分けの区分を様式-9 を用いて示す。

- (1) 新規制基準施行以前に設置している適合性確認対象設備 設工認の対象となる設備のうち,従来から使用してきた設備又は2011年の福 島第一原子力発電所の事故を受けた緊急安全対策として導入していた設備等, 新規制基準施行以前に設置している適合性確認対象設備は,設置当時に調達を 完了しているため,「3.6 設工認における調達管理の方法」に基づく管理は適 用しない。
- (2) 既に工事を着手し設置を完了し調達製品の検証段階の適合性確認対象設備 設工認の対象となる設備のうち,既に工事を着手し設置を完了し調達製品の 検証段階の適合性確認対象設備は,「3.6.1 供給者の技術的評価」から 「3.6.3(2) 調達製品の管理」まで,調達当時のグレード分けの考え方(添付 1「当社におけるグレード分けの考え方」参照)で管理を完了しているため,
  - 「3.6.3(3) 調達製品の検証」以降の管理を設工認に基づき管理する。
- (3) 既に工事を着手し工事を継続している適合性確認対象設備

設工認の対象となる設備のうち,既に工事を着手し工事を継続している適合 性確認対象設備は,「3.6.1 供給者の技術的評価」から「3.6.3(1) 仕様書 の作成」まで,調達当時のグレード分けの考え方(添付1「当社におけるグレ ード分けの考え方」参照)で管理を完了しているため,「3.6.3(2) 調達製品 の管理」以降の管理を設工認に基づき管理する。

- 3.7 記録,識別管理,トレーサビリティ
  - 3.7.1 文書及び記録の管理
    - (1) 適合性確認対象設備の設計,工事及び検査に係る文書及び記録

「3.1 設計,工事及び検査に係る組織(組織内外の相互関係及び情報伝達 含む)」の表3.1-1に示す各プロセスを主管する箇所の長は,設計,工事及び 検査に係る文書及び記録を,保安規定品質マネジメントシステム計画に示す規 定文書に基づき作成し,これらを「原子力QMS 文書管理・記録管理要領」 に基づき管理する。

設工認に係る主な記録の品質マネジメントシステム上の位置付けを表3.7-1 に示すとともに,技術基準規則等への適合性を確保するための活動に用いる文 書及び記録を図3.7-1に示す。

(2) 供給者が所有する当社の管理下にない設計図書を設計,工事及び検査に用い

51

る場合の管理

設工認において供給者が所有する当社の管理下にない設計図書を設計,工事 及び検査に用いる場合,当社が供給者評価等により品質マネジメントシステム 体制を確認した供給者で,かつ,対象設備の設計を実施した供給者が所有する 設計当時から現在に至るまでの品質が確認された設計図書を,当該設備として 識別が可能な場合において,適用可能な設計図書として扱う。

この供給者が所有する設計図書は、当社の文書管理下で表3.7-1に示す記録として管理する。

当該設備に関する設計図書がない場合で、代替可能な設計図書が存在する場合、供給者の品質マネジメントシステム体制を確認して当該設計図書の設計当時から現在に至るまでの品質を確認し、設工認に対する適合性を保証するための設計図書として用いる。

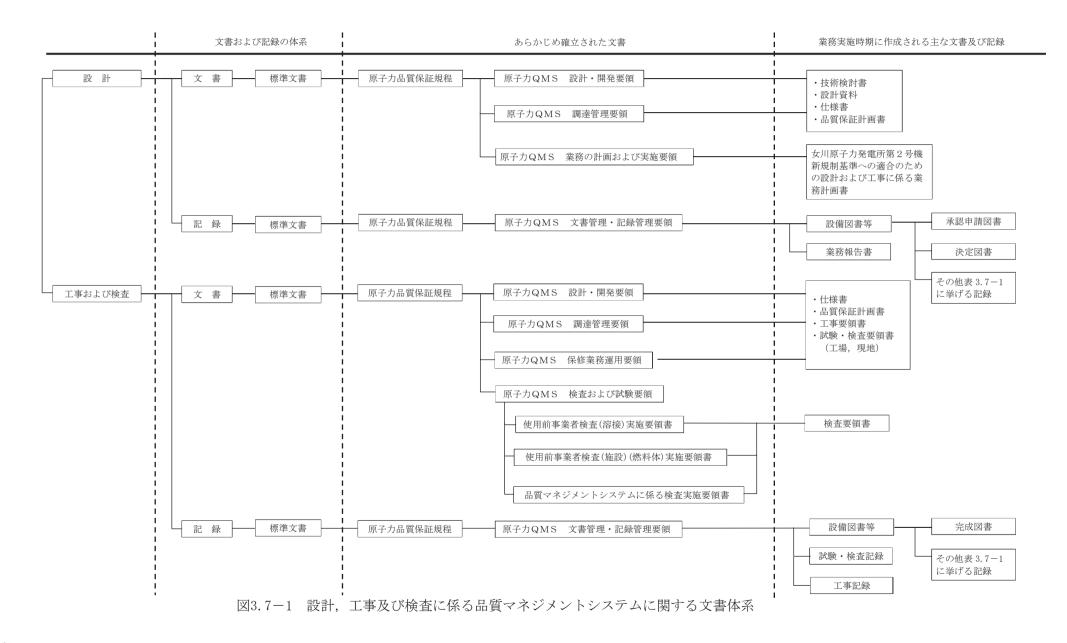
(3) 使用前事業者検査に用いる文書及び記録

検査実施責任者は、使用前事業者検査として、記録確認検査を実施する場合、 表3.7-1に示す記録を用いて実施する。

なお、適合性確認対象設備には、新規制基準施行以前から設置している設備 既に工事を着手し設工認申請時点で工事を継続している設備及び既に工事を着 手し設工認申請時点で設置を完了している設備、並びに一般産業用工業品を使 った可搬設備等も含まれているため、検査に用いる文書及び記録の内容が、使 用前事業者検査時の適合性確認対象設備の状態を示すものであること(型番の 照合,確認できる記載内容の照合又は作成当時のプロセスが適切であること) を確認することにより、使用前事業者検査に用いる記録として利用する。

主な記録の種類	品質マネジメントシステム上の位置付け
承認申請図書, 決定図書	設備の工事中の図書であり,このうち図面等の最新版の維 持が必要な図書においては,工事完了後に完成図書として 管理する図書
完成図書	品質マネジメントシステム体制下で作成され,建設当時か ら設備の改造等にあわせて最新版に管理している図書
既工認	設置又は改造当時の工事計画書の認可を受けた図書で,当 該工認に基づく使用前検査の合格を以って,その設備の状 態を示す図書
設計記録	作成当時の適合性確認対象設備の設計内容が確認できる記 録(自社解析の記録を含む)
業務報告書	品質マネジメントシステム体制下の調達管理を通じて行わ れた,業務結果の記録(解析結果を含む)
供給者から入手した 文書・記録	供給者を通じて入手した,供給者所有の設計図書,製作図 書,検査記録,ミルシート等
製品仕様書又は仕様が 確認できるカタログ等	供給者が発行した製品仕様書又は仕様が確認できるカタロ グ等で,設計に関する事項が確認できる図書
現場確認結果 (ウォークダウン)	品質マネジメントシステム体制下で手順書を作成し,その 手順書に基づき現場の適合状態を確認した記録

表3.7-1 記録の品質マネジメントシステム上の位置付け



- 3.7.2 識別管理及びトレーサビリティ
  - 測定機器の管理
    - a. 当社所有の測定機器の管理
      - (a) 校正·検証

工事を主管する箇所の長は,校正の周期を定め管理するとともに,国際 又は国家計量標準にトレーサブルな計量標準に照らして校正若しくは検証 又はその両方を行う。

なお,そのような標準が存在しない場合には,校正又は検証に用いた基 準を記録する。

## (b) 識別管理

イ. 測定機器管理台帳による識別

工事を主管する箇所の長は,校正の状態を明確にするため,測定機器 管理台帳に,校正日及び校正頻度を記載し,有効期限内であることを識 別し管理する。

なお、測定機器<mark>が故障等で使用できない場合は、使用不可表示や保管</mark> 場所からの撤去等の適切な識別を実施する。

ロ. 有効期限表示ラベルによる識別

工事を主管する箇所の長は,測定機器の校正の状態を明確にするため, 有効期限表示ラベルに必要事項を記載し,測定機器の目立ちやすいとこ ろに貼り付ける等により識別する。

b. 当社所有以外の測定機器の管理

工事を主管する箇所の長又は検査実施責任者は、供給者所有の測定機器を使 用する場合、「原子力QMS 監視機器および測定機器の管理要領」に基づき、 測定機器が適切に管理されていることを確認する。

(2) 機器, 弁及び配管等の管理

機器,弁,配管等について,刻印,タグ,銘板,台帳,塗装表示等にて管理 する。

3.8 不適合管理

設工認に基づく設計,工事及び検査において発生した不適合については「原子力 QMS 改善措置活動要領」に基づき処置を行う。 4. 適合性確認対象設備の施設管理

設工認に基づく工事は、「原子力QMS 保修業務運用要領」の「施設管理」の中の 「設計および工事の計画の策定」として、施設管理に係る業務プロセスに基づき業務を 実施する。

施設管理に係る業務のプロセスと品質マネジメントシステムの文書との関連を図4-1 に示す。

4.1 使用開始前の適合性確認対象設備の保全

<mark>適</mark>合性確認対象設備の保全<mark>は</mark>,以下のとおり実施する。

4.1.1 新規制基準施行以前に設置している設備

新規制基準施行以前に設置している設備は、巡視点検又は日常の保守点検 (外観点検,動作確認等)等の点検に加え保全計画の点検計画に従い分解点 検,機能・性能試験等を実施し、異常のないことを確認する。 なお、長期停止している設備においては、「原子力QMS 保修業務運用要 領」に基づき特別な保全計画を策定し、実施する。

4.1.2 工事を着手し設置が完了している常設又は可搬の設備

工事を着手し,設置が完了している常設又は可搬の設備は,巡視点検又は日 常の保守点検(外観点検,動作確認等)の計画を定め,設備の状態を点検し, 異常のないことを確認する。

- 4.1.3 設工認の認可後に工事を着手し設置が完了する常設又は可搬の設備 設工認の認可後に工事を着手し、設置が完了する常設又は可搬の設備は、巡 視点検又は日常の保守点検(外観点検、動作確認等)の計画を定め、設備の状 態を点検し、異常のないことを確認する。
- 4.2 使用開始後の適合性確認対象設備の保全

適合性確認対象設備について,技術基準規則への適合性を使用前事業者検査を実施することにより確認し, 適合性確認対象設備の使用開始後においては,施設管理 に係る業務プロセスに基づき保全重要度に応じた点検計画を策定し保全を実施する ことにより,適合性を維持する。 O 2 ① VI-1-10-1 R 3

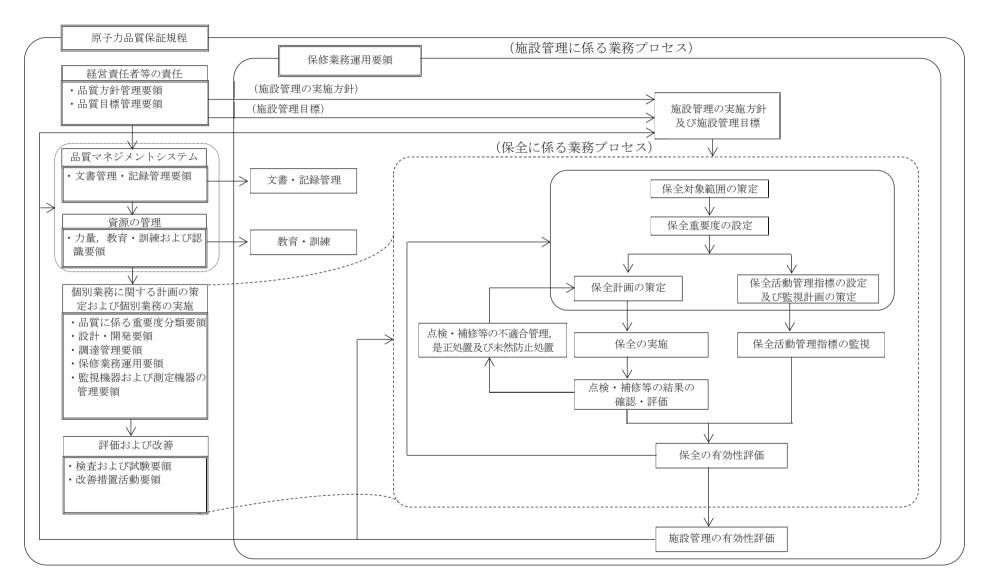


図4-1 施設管理に係る業務プロセスと品質マネジメントシステムの文書との関連

49

57

様式-1

		他の記録類															
		Ĥ															
		<u>~</u>															
		アウトプット															
		4															
		インプット															
-			≁														
	組織内外の相互関係	◎:主担当 〇:関連	発電所供給者														
	組織内外(	◎:主担当	本店 発音														
	(2	(5)	2	項の明確化	象設備の選定		<b>适合性を確保するた</b>				の実施 (設計 3)	実施			事業者検査の管理		
	プロセス (設計対象)	実績:3.3.1~3.3(5)	計画:3.4.1~3.7.2	適合性確認対象設備に対する要求事項の明確化	各条文の対応に必要な適合性確認対象設備の選定	基本設計方針の作成(設計 1)	適合性確認対象設備の各条文への適合性を確保する めの設計(設計 2)	設計のアウトプットに対する検証	設工認申請書の作成	設工認申請書の承認	設工認に基づく <mark>設備の具体的な</mark> 設計の実施(設計 3)	<mark>設備の具体的な</mark> 設計に基づく工事の実施	使用前事業者検査の計画	検査計画の管理	主要な耐圧部の溶接部に係る使用前事業者検査の管理	使用前事業者検査の実施	識別管理及びトレーサビリティ
		握		3.3.1 適合性	3.3.2 各条文	3.3.3 基本設 (1)	3.3.3 適合性 (2) めの設	3.3.3 (3) 設計の	3.3.3 設工認 (4)	3.3.3 設工認 (5)	3.4.1 割工認	3.4.2 <mark>設備の</mark>	3.5.2 使用前	3.5.3 検査計	5.4	3.5.5 使用前	3.7.2 識別管
		各段階		3.	3.	3.	蒙 3. (	3.	3.	3.	3.	3.	。 。 日 •	及 び 及 33	検 査 .?	3.	3

O 2 ① VI-1-10-1 R 3

様式-2(1/2)

設備リスト(例)(設計基準対象施設)

備考	
設置許可申請 書添付書類八 主要設備記載 記載有:〇 記載希:<	
実用炉規則別表第二に調達す 主 る施設・設備・機器区分	
必要な対策が 必要な対策が a1)(a2)(b)のうち、 どこに対応するか	
<ul> <li>出工事計画に記載</li> <li>ジされていないか</li> <li>ジされていないか</li> <li>ジされていないか</li> <li>ジされていないか</li> <li>ジされていないか</li> <li>ジェクト</li> <li>ジェクリン</li> <li>ジェクリン</li> <li>ジェクリン</li> <li>ジェクト</li> <li>ジェクリン</li> <li>ジェクリン</li> <li>ジェクリン</li> <li>ジェ</li></ul>	
(用炉規則別表) このうち,要目表 に該当する設備か 記載有:O 記載無:× 判定不要:-	
追加要求事項に <sup>5</sup> して必須の設備、 運用か YES: O NO: ×	
思想。 「 一 一 一 一 一 一 一 一 一 一 一 一 一	
設備と通知	
設備等	
必要な機能等	
技術基準規則および解釈	
設置許可基準規則および解釈	
設置許可/技術 基準規則 条文番号	

O 2 (] VI-1-10-1 R 3

様式-2(2/2)

儶
設
処
払
举
故
<u>і</u>
K
\IIII
$\subseteq$
囫
Ŭ
4
К
$\Box$
徸
1
設

	考	
	進	
	に壊し、機	
	測別表 施設・設 器区分	
	実用炉機則別表第二に 関連する施設-設備・機 器区分	
	フロートによる 分類	
	重大事故クラ スがDBEと異 なるか? 異なる:O 同じ:× 判定不要:-	
通	使用条件が DBEと異なる か? 異なる: O 同じ: × 判定不要:	
詳細設計に関する事項	使用目的が DBEと異なる か? 異なる: O 同じ: × 判定不要:	
詳	既工事計画 記載されて るか? 記載有:( 記載無:>	
	実用炉規測別 表第二の記載 対象設備か? 対象:O 対象:×	
	設備 通用:×、 一面目:×、	
圓	割 い で 機	
設備種別	既。 都。改 。 。 。 で	
	· 後	
	添付八設備 仕様記載	
	設備 設備 (既設十新設)	
	。 調 。 認 。	
	よび解釈	
	技術基準規則および解釈	
	技	
	い 第 第	
	設置許可基準規則および解釈	
	」 新 記	
	設置許可基準規 則/技術基準規 則 条文番号	
	設副が利用	

	技術基準規則の	の各条文と各施設に	おける適用要否の考え方(例)	
	└準規則 ○条(○○○○○)		条文の分類	
実用角	き電用原子炉及びその附属施設の	技術基準に関する規則	実用発電用原子炉及びその附属施設の技術基 規則の解釈	基準に関する
	対象施設	適用要否判断 (O or Δ or − or □)	理由	備考
原子炉	□本体			
核燃料	料物質の取扱施設及び貯蔵施設			
原子炉	5冷却系統施設			
計測制	间御系統施設			
放射性	上廃棄物の廃棄施設			
放射緩	<b>浪管理施設</b>			
原子炉	5格納施設			
	非常用電源設備			
その他発電用原子炉の附属	常用電源設備			
	補助ボイラー			
	火災防護設備			
	浸水防護施設			
	補機駆動用燃料設備			
	非常用取水設備			
施設	敷地内土木構造物			
	緊急時対策所			
針のみ	★文への対応に必要な基本設計方     ★記載の施設(安全避難通路,火     部火災防護施設,竜巻防護施設)			
	【記号説明】	△:条文要求に追加・変引 ー:条文要求を受ける設( □:保安規定等に維持・管	更がある, または追加設備がある。 更がなく, 追加設備もない。 備がない。 管理が必要な追加設備がある。 が工事計画手続きが必要な, 改造・取替する設(	備がある。

技術基準規則の各条文と各施設における適用要否の考え方(例)

様式-4(1/2)

施設と条文の対比一覧表(例)(設計基準対象施設)

O 2 ① VI-1-10-1 R 3

様式-4(2/2)

施設と条文の対比一覧表(例)(重大事故等対処設備)

															· 十里	重大重为笙动肌体验	+ JUL 144 20-														
		-												$\left  \right $	,, , _ H			-	ŀ	┢	┢	ŀ	┢	-	-	-	┢	╞	ŀ	╞	T
		49	50	51	52	53	54	55	56	57	58	59	60	61	62	63 6	64 (	65 6	66 6	67 6	68 6	69 70	71	1 72	2 73	3 74	4 75	5 76	6 77		78
	¢¥ X	離	表	進波	火災	牲 捕 設	■ 故 歩 設 御 対 慣	材 消 構	破壊の 防止	安全并	画 王武	米臨券	時間	がかいが かしの、 しの日	の低いた。	- State Contract Contract Contract Contract Reference Contract Refer	· 市 会 の で	過損止 正防 下融。	(AV) 勝心司 御史記 御史記 御史記 御史記 御史記 御史記 御史 の の の の の の の の の の の の の	C V X 装 線 業 業 業	原 建 香 水 発 来 来 子 明 末 王 昭 末 王 王 王 王 王 王 王 王 王 王 王 王 王 王 王 王	SFP冷 橫殼哲	本の米	3供 電源設 6 備		計 装設 備 創 創 御	原子石 監視 制御座 定部	監視測 緊急時 定設備 対策所		) 世 学	単
	原子炉施設の種類/分類																														
原子炉本体	本体																														
核燃料	核燃料物質の取扱施設及び貯蔵施設																														
原子炉	原子炉冷却系統施設																														
計測制	計測制御系統施設																														
放射性	放射性廃棄物の廃棄施設																														
放射線	放射線管理施設																														
原子炉	原子炉格納施設																														
	非常用電源設備																														
<i>\</i> ≁ €	常用電源設備																														
S名錄	補助ボイラー																														
、電用	火災防護設備																														
原子	浸水防護施設																														
臣 6 :	<b>補機</b> 壓動用燃料設備																														
付属站	非常用取水設備																														
- 1937	敷地内土木構造物																														
	緊急時対策所																														
ま 記 護 続 続 の 設	共通条文への対応に必要な基本設計方針のみ 記載の施設(安全避難通路, 火山, 外部火災防 護施設、竜巻防護施設)																														

△:条文要求に追加・変更がなく、追加設備もない。 □:保安規定等にて維持・管理が必要な追加設備がある。

【記号説明】 〇: 条文要求に追加・変更がある。または追加設備がある。 ー: 条文要求を受ける設備がない。 O 2 (] VI-1-10-1 R 3

様式-5

設工認添付書類星取表	(例)
	工認添付書類星取

	燕					
	0:有 Δ:既工認読込 □:改造分 登録劇で整理されるもの:なし	各施設(設備)				
	別表第二 旅付書類 [記号の定義])0:有 ム:既工認能込 曰:改造分 公:政造分既工認族込 @oral:主意貸劇で整理されるもの:なし	施設共通				
				「◎」:申請対象(航視) [○]:申請対象(航視) [○]:申請対象(航正認登録済み) [△]:記載の適正化 [×」:語		
			<i>後</i> 第一章	重大事故等対処設備(SA)	申請区分	
	方針		【授権区分】 [授権区分:コンイは、 [「工憲次付書題星男妻結晶の定義」参照 [【繊帯クラス] 「工憲添付書題星男妻結晶の定義」参照 第一:54時間(環股の新規叠録合む) 5-::55,1080,54時件単発型なし) 5-3:55,1080,54件計合業でなし) 5-3:55,1080,54件目の変更 5-3:55,1081,54件目の変更 5-3:55,1081,4月目の変更 5-3:55,1081,4月目の変更 5-3:55,1081,4月目の変更 5-3:55,1081,4月目の変更 5-3:55,1081,4月目の変更 5-3:55,1081,4月目の変更 5-3:55,1081,4月目の変更 5-3:55,1081,4月目の変更 5-3:55,1081,4月目の変更 5-3:55,1081,4月目の変更 5-3:55,1081,4月目の変更 5-3:55,1081,4月目の変更 5-3:55,1081,4月目の 5-4:55,1081,4月目の 5-4:55,1081,4月目の 5-4:55,1091,4月目の 5-4:55,1091,4月目の 5-4:55,1091,4月目の 5-4:55,1091,4月目の 5-4:55,1091,4月目の 5-4:55,1091,4月目の 5-4:55,1091,4月目の 5-4:55,1091,4月目の 5-4:55,1091,4月目の 5-4:55,1091,4月目の 5-4:55,1091,4月目の 5-4:55,1091,4月目の 5-4:55,1091,4月目の 5-4:55,1091,4月目の 5-4:55,1091,4月目の 5-4:55,1091,4月目の 5-4:55,1091,4月目の 5-4:55,1091,4月目の 5-4:55,1091,4月10,411,411,411,411,411,411,411,411,411,4		機器クラス (当該設備)	
					設備区分 (当該施設)	
	基本設計方針		【耐震量実好現】※ 「工業業件書類量用素動語の定義」参照 「工業業件書類量用表動語の定義」参照 【機器やラス」、 (機器・ワラス)、 、工業活用を以可審型の設備については幹線とする。。 (機能のライス)、 の一、「耐鬱基準要更 D-1、耐鬱基準要更 D-1、耐鬱基準要更 D-1、耐鬱基準要更 D-1、耐鬱基準要更 D-1、186%生要改通合確認対象 D-3、198%生態にの力気の設計。 D-3、198%生態で加 D-3、198%生態が高いの言葉		申請区分	
				設計基準対象施股(DB)	機器クラス (当該設備)	
			前德重要权的预计 前德重要权的预计 (建設方式): - 工题添付書類星項 - 工题添付書類星項 - 工题添了書述。 - 工题添了合同截型。 - 一:耐量品。 - 一:耐量品。 一:前量品。 一一:同量基准变更 一一:同量基准变更 一一。 一一:同量基准变更 一一一。 - 一、 10日, 一一、 一一、 一一、 一一、 一一、 一一、 一一、 一一、 一一、 一一		耐震重要度分類 (当該施設)	
					兼 田 録	
				兼用する場合の施設・設備区分	(数 (2) (1) (1) (1) (1) (1) (1) (1) (1) (1) (1	
					橫式2	
	大 人 1.12 号稿 书 篇				機 器 な な	
				- 1   第代 日日	機器区分	
					設備区分	
					発 者 市 原 の 種 類 の	

谷条文の設計の考え方(例)								
第	第〇条(〇〇〇〇〇)							
1. 技術基準の条文, 解釈への適合性に関する考え方								
No.	基本設計方針で 記載する事項	適合性の考え方(理由)	項-号	解釈	添付書類			
2.		基本設計方針に記載しないこ	との考え	方	Γ			
No.	項目	考え方	添付書類					
3.		基本設計方針に記載しないこ	との考え	方				
No.	項目	考え方			添付書類			
4	学知れないまたす	 б						
4 . No.	詳細な検討が必要な事項       書類名							
110.		目初日						

各条文の設計の考え方 (例)

O 2 ① VI-1-10-1 R 3

様式-7 <sup>様式-</sup>

> 要求事項との対比表(例) ※<sup>急: (棚)型は</sup>(®) との対比

備考	
設置許可、技術基準規則 及び基本設計方針との対比	
設置許可申請書 添付書類八	
設置許可申請書 本文	
設工認申請書 基本設計方針(後)	
設工認申請書 基本設計方針(前)	
技術基準規則・解釈	

O 2 ① VI-1-10-1 R 3

様式-8

基準適合性を確保するための設計結果と適合性確認状況一覧表(例)

様式-9

## 適合性確認対象設備ごとの調達に係る管理のグレード及び実績(設備関係)(例)

発電用原子炉施設の種類	設備区分	系統	機器区分	機器名	グレード	「7.3 設計開発」の適用有無品質マネジメントシステム計画保安規定	「7.4 調達」の適用有無品質マネジメントシステム計画保安規定	備考